

エラー

レンダリングをすると樹木が白くなる







FINE(添景工房)や彩の追加植栽をレンダリングすると白っぽく表現されてしまうことがあります。

改善方法

リックコンシェルを起動し、「データの更新
最新データにアップデート」からデータのアップデートを行ってください。

RIKCAD 7の方は、下記の手順でインストールディスクからもプログラムを実行することが可能です。








1. RIKCAD7のインストーラーディスクをPCにセット
2. セットアップメニューのDISCを開くをクリック
3. ServicePackSETUPフォルダを開きます

	RIKCON	2015/05/30 12:03	ファイル フォルダー
	RP21	2015/05/30 12:56	ファイル フォルダー
	RP21LIB	2015/05/30 12:04	ファイル フォルダー
	ServicePackSETUP	2015/05/30 12:05	ファイル フォルダー
	SYS	2015/05/30 12:02	ファイル フォルダー
	TPL	2015/05/30 12:06	ファイル フォルダー

4. 該当のフォルダを開き中のSETUP.EXE



を実行しインストールをしてください

-  FINE添景工房RIKCAD21編
-  FINE添景工房ライフスタイル編
-  FINE添景工房和風植物編
-  彩～いろどり～四季編
-  彩～いろどり～樹木編
-  彩～いろどり～草花編
-  植栽Navi

エラー

製作者: ヘルプデスク

最終更新: 2019-11-20 13:39