


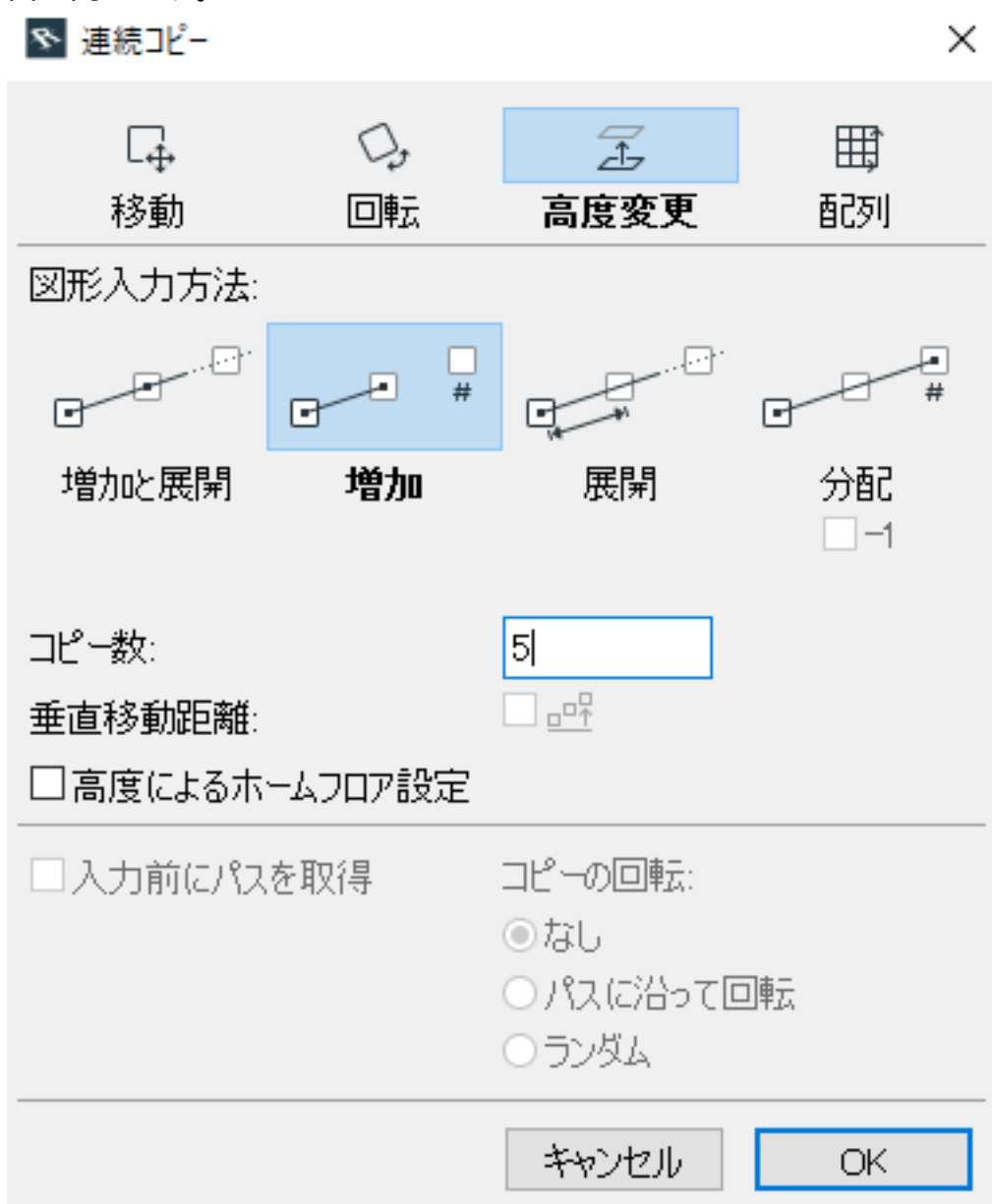
3D表示

上方向に連続でコピーしたい

1. 3D画面でコピーしたい物を選択します。

2. 角にある黒い点を長押しし、パレットから [連続コピー]  を選択します。

3. 連続コピーウィンドウが開いたら、下図のように設定しコピー数を入力し [OK] で画面を閉じます。




連続コピー

移動 回転 **高度変更** 配列

図形入力方法:

増加と展開 増加 展開 分配

コピー数: 5

垂直移動距離: ☐ 

☐ 高度によるホームフロア設定

☐ 入力前にパスを取得

コピーの回転:

☒ なし


☐ パスに沿って回転

☐ ランダム

キャンセル OK

4. 黒い点上でクリックし、上方向にマウスが動かすと下図のように表示されます。
お好み位置もしくは距離を指定してクリックすると上方向に連続でコピーされます。

3D表示



一意的なソリューション ID: #1618

製作者: 大木本

最終更新: 2019-02-07 11:10