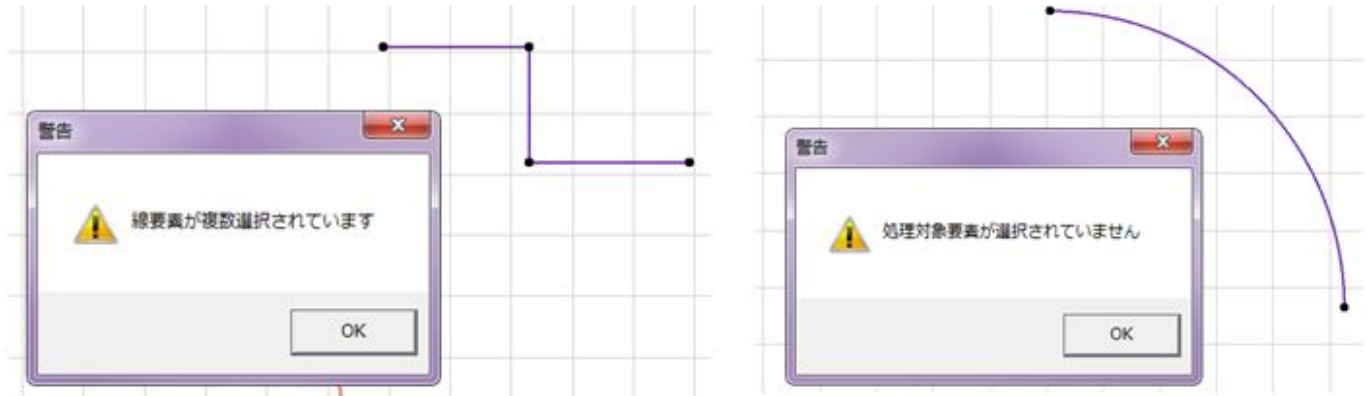


下草連続配置ができない (RIKCAD8/RIKCAD9)

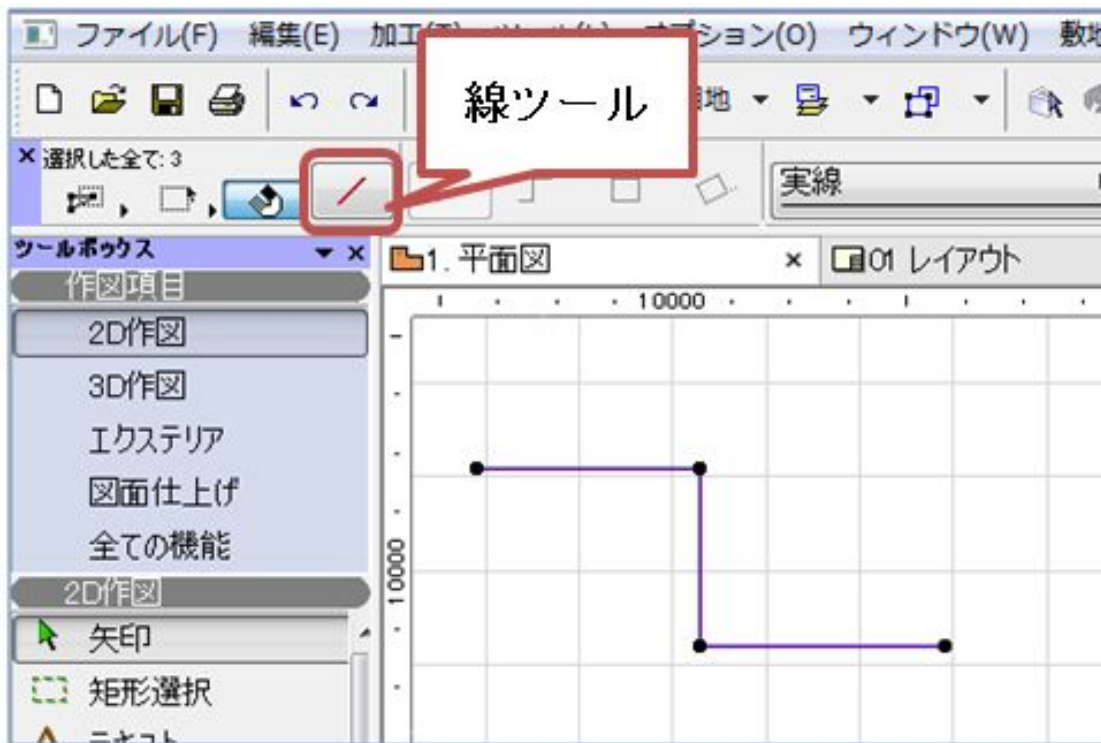
基準線を[ポリライン]又は[スプライン]を使用していない場合、下図のエラーメッセージ

「線要素が複数選択されています」、または「処理対象要素が選択されていません」が表示され「下草連続配置」が実行できません。

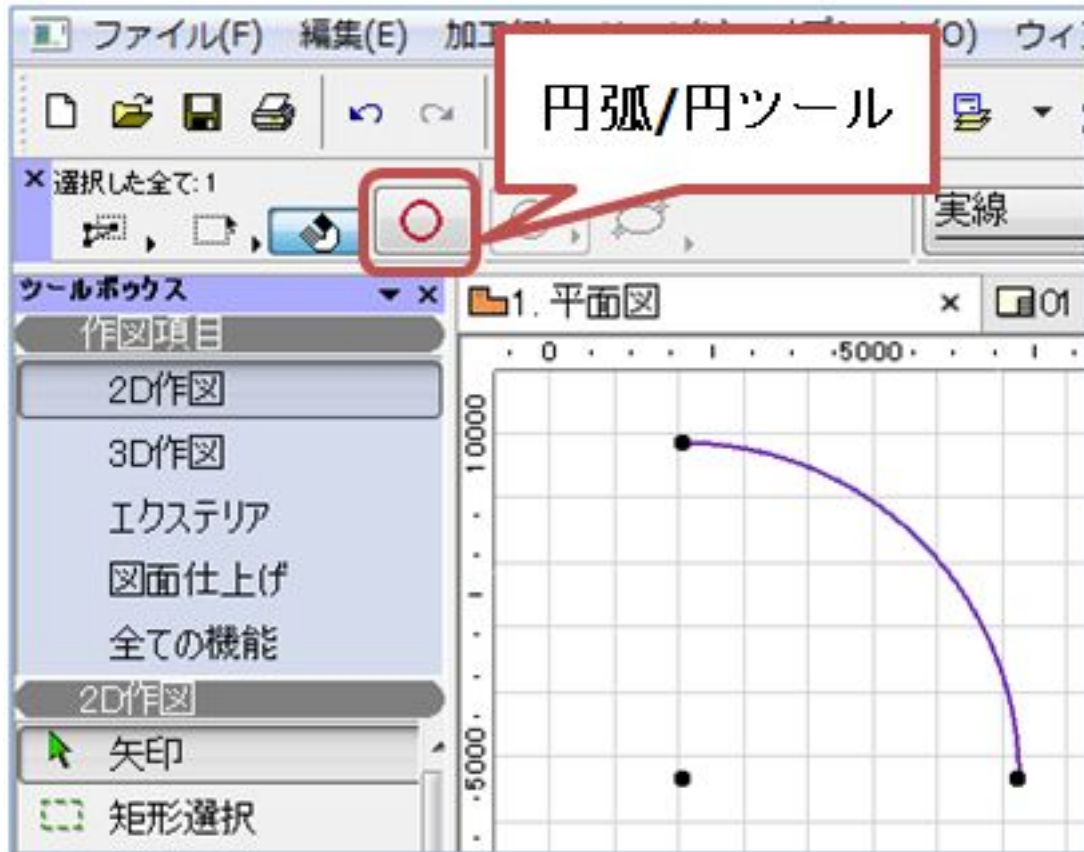


1. エラーメッセージウィンドウは「OK」で閉じます。
2. 基準線を選択した状態で、[情報ボックス]を確認します。

[線ツール]、[円弧/線ツール]では下草連続配置が実行できません。



RIKCAD8



3.下記手順にて、基準線を[ポリライン]、または、[スプライン]に置き換えます。

平面図に作図した基準線を矢印ツールですべて選択

ツールボックスから 2 D 作図の「ポリライン」を選択

Rの下書き線は  スプライン、連続線は  ポリライン のみ

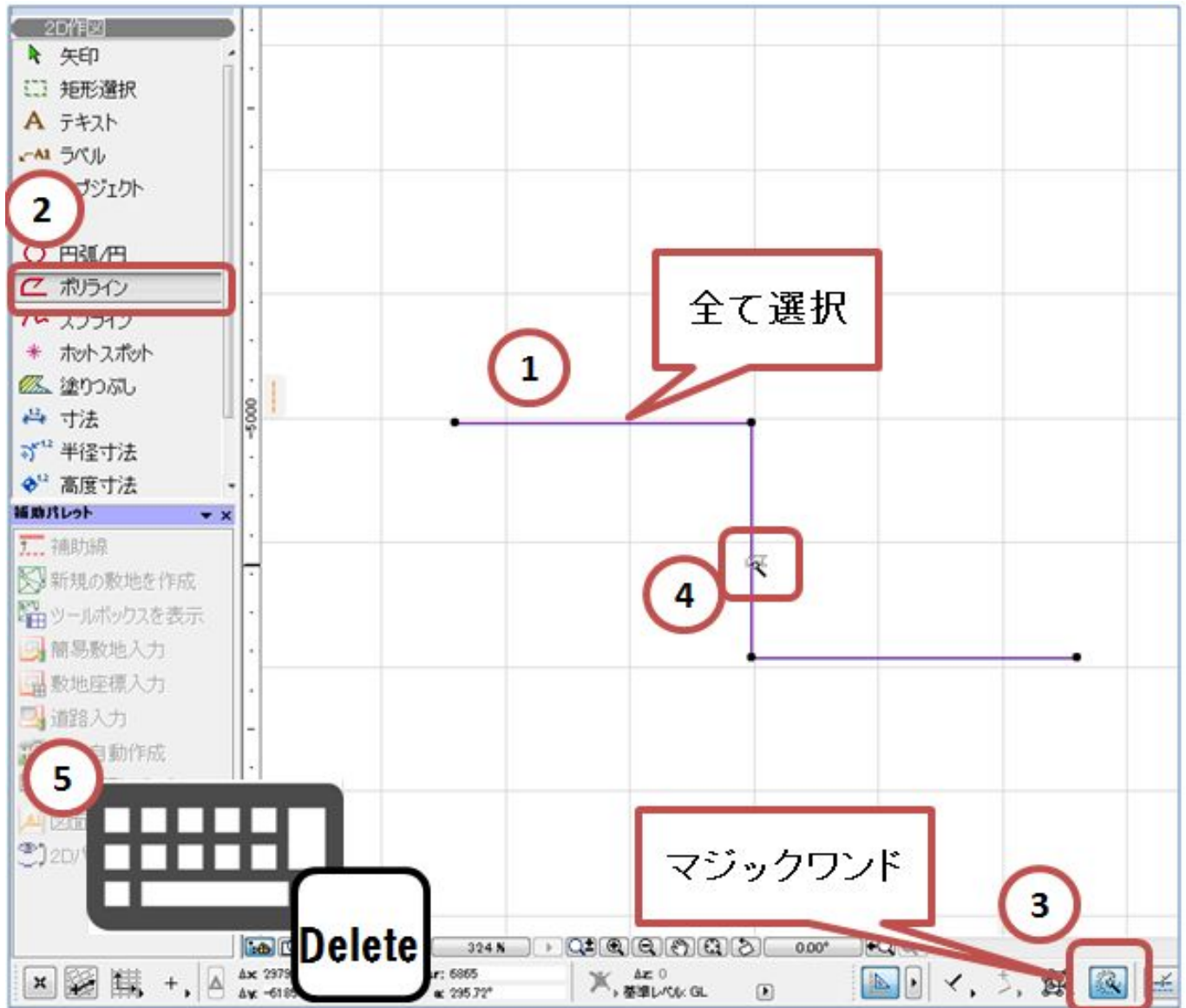
下書き線を使用可能となりますので、ご注意ください。

制御ボックスから「マジックワンド」を選択

選択した基準線の上でクリック

? キーボードから「Delete」キーを押します

? ポリラインに置き換えた基準線が残ります。



4. 上記で置き換えた基準線を選択して下草連続配置を実行します。

関連項目

- [下草連続配置](#)
- [ポリラインツール](#)
- [スプラインツール](#)

一意的なソリューション ID: #1667

製作者: 大木本

最終更新: 2018-12-18 14:37