

その他の機能

タカショー商品積算

タカショー商品積算ツールのインストール

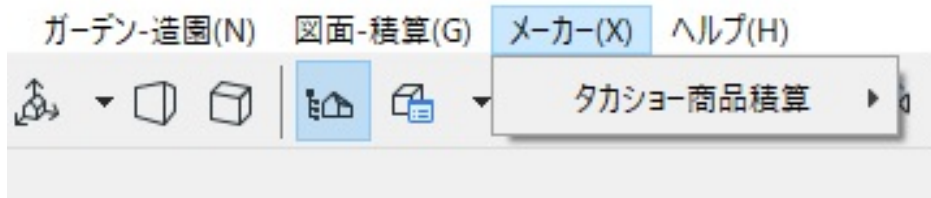
インストールはRIKCADを終了した状態で行ってください。

1. リックコンシェルより「ダウンロードサイトはこちら」 ライブラリ・システムダウンロード 「製品種類」を「システム」、「バージョン」を「RIKCAD9」で検索します。



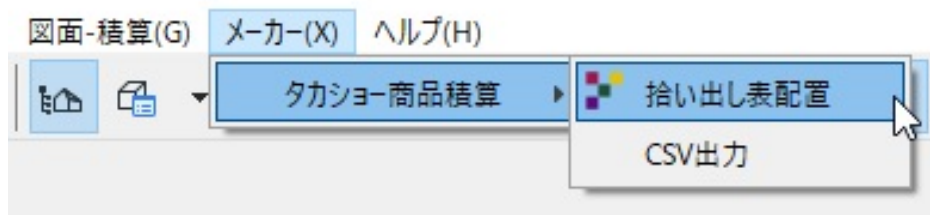
2. 検索結果に表示される「タカショー商品積算ツール」の「ダウンロード」を実行します。
3. 「Takasho_V9.zip」をというフォルダがダウンロードされますので、解凍します。
4. 解凍してできた「Takasho」フォルダをコピーします。
5. Cドライブ?RIKCAD9?Add-Onsフォルダを開き、その中に貼り付けます。
6. RIKCADを起動すると、「メニューバー」の「メーカー」の中に「タカショー商品積算」が表示されます。

その他の機能



タカショー商品積算ツールの起動

メニューバーより「メーカー」? 「タカショー商品積算」にマウスを動かすと以下の画面が表示されます。



拾い出し表配置

対象となるオブジェクトが配置された状態で実行すると拾い出し表が配置されます。


タカショー 商品拾い出し表					
コード番号	商品名・規格	単価	個数	金額	
00002788	エバーアートフェンス横板貼2008ﾌﾞﾗｳﾝｲﾎﾞｰﾆｰ [F]	56200	1	56200	
00003884	エバーアートフェンス フリーボードH08ﾌﾞﾗｳﾝｲﾎﾞｰﾆｰ [F]	3960	2	7920	
00004010	エバーアートフェンス エントキャップ4個セットﾌﾞﾗｳﾝｲﾎﾞｰﾆｰ	1200	1	1200	
合 計				65320	

「対象となるオブジェクト」には設定画面のプレビュー部に「電卓マーク」がついています

その他の機能



イハラアートフェンス横板格子



イハラアートフェンス横板貼



イハラアートフェンス採光ルーバー



イハラアートフェンス縦細格子

CSV出力

拾い出し表が配置された状態で実行すると表の内容がCSV形式で出力されます。

A	B	C	D	E	F	G	H	I	J	K	L	M	N	O	P	Q	R	S	T	U	V	W	X	Y
0	名称未設定	2019/3/18													ホームガード ルーフ					56200	2788	イハラアートフェンス横板貼	56200	
0	名称未設定	2019/3/18													ホームガード ルーフ					7920	3884	イハラアートフェンスフリード	3960	
0	名称未設定	2019/3/18													ホームガード ルーフ					1200	4010	イハラアートフェンスエンド	1200	

出力されるCSVは、タカショーのシステムに合わせた内容となりますので空欄の列が含まれています。

一意的なソリューション ID: #1920

製作者: ヘルプデスク

最終更新: 2019-03-23 14:09