

図面-積算

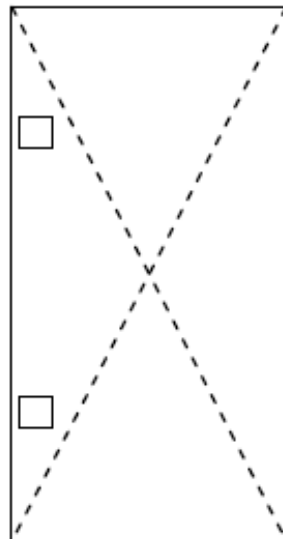
商品名出力

[オブジェクトツール][ランプツール]で図面上に配置した商品・植栽の名称を表示します。

オブジェクト名出力の実行

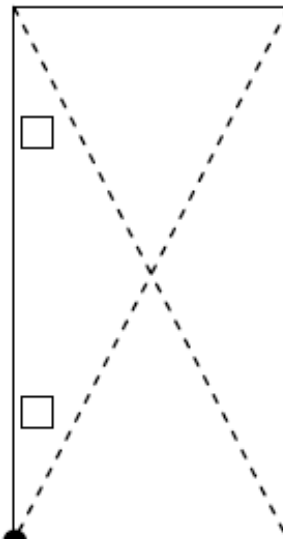
1) [作図-補助]の[オブジェクト名出力]から[商品名テキスト]または[商品名ラベル]をクリックすると図面上の[オブジェクトツール][ランプツール]で配置した要素の名称が表示されます。

[商品名テキスト]



カーポート

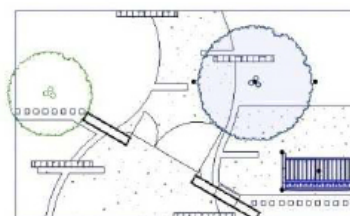
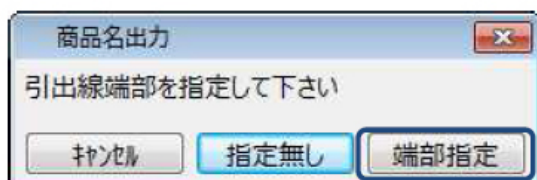
[商品名ラベル]



カーポート

特定の商品のみ商品名を表示させたい時は、ツールボックスの[矢印ツール]で商品名を表示させる商品を選択してから、[商品名出力]を選択します。

2) [商品名ラベル]を選択した場合、引出線（ラベル）の端部を指定し、ラベルの位置を整えることができます。[端部指定]をクリックし、ラベルを表示させたい場所でクリックします。クリックした部分を基準にラベルの文字が配置されます。



シマトネリコ
タカショー
ザンパリス ベンチ

図面-積算

商品名称を図面から削除する

[オブジェクト名出力]で表示されるテキストやラベルを削除するには個別に削除する必要があります。ツールボックスの[矢印ツール]で削除する引出線を選択し、右クリック [× 削除]をクリックするか、キーボードの[Delete]キーで削除します。

商品名称を修正する

[オブジェクト名出力]で表示されるテキストやラベルはツールボックスの[文字ツール][ラベルツール]と同じ設定を持っていますので、同様の手順で文字の修正ができます。

一意的なソリューション ID: #1069

製作者: 藤田

最終更新: 2019-04-19 09:01