

# 図面-積算

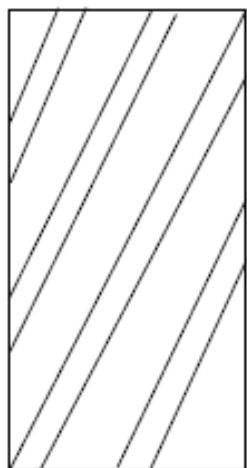
## 材料名出力

図面上の[壁・スラブ・メッシュ]要素に割り当てられている材料名を表示します。

### 材料名出力の実行

1) [作図-補助]の[材料名出力]から[材料名テキストまたは材料名ラベル]をクリックすると図面上の[壁・スラブ・メッシュ]要素の材料名が表示されます。

[材料名テキスト]



コンクリート

[材料名ラベル]

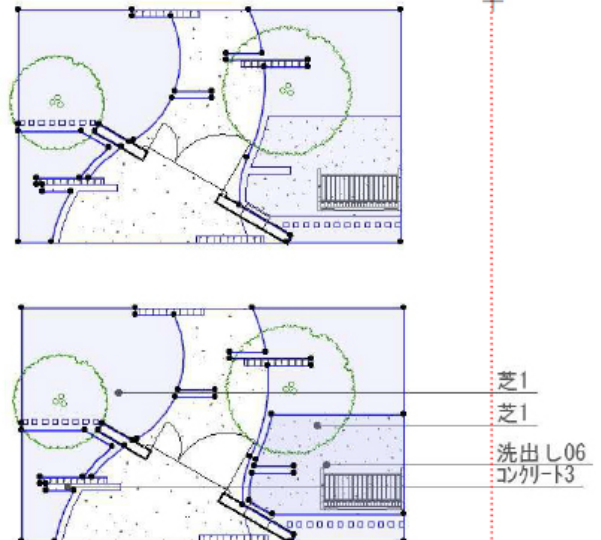
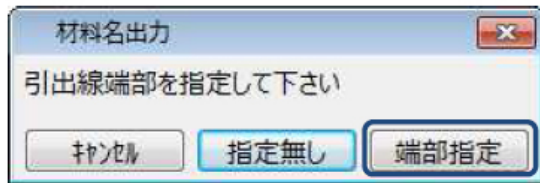


コンクリート

特定の要素のみ材料名を表示させたい時は、ツールボックスの[矢印ツール]で材料名を表示させる要素を選択してから、[材料名出力]を選択します。

2) [材料名ラベル]を選択した場合、引出線（ラベル）の端部を指定し、ラベルの位置を整えることができます。[端部指定]をクリックし、ラベルを表示させたい場所でクリックします。クリックした部分を基準にラベルの文字が配置されます。

# 図面-積算



## 材料名を図面から削除する

[材料名出力]で表示されるテキストやラベルを削除するには個別に削除する必要があります。ツールボックスの[矢印ツール]で削除する引出線を選択し、右クリック [× 削除]をクリックするか、キーボードの[Delete]キーで削除します。

## 材料名を修正する

[材料名出力]で表示されるテキストやラベルはツールボックスの[文字ツール][ラベルツール]と同じ設定を持っていますので、同様の手順で文字の修正ができます。

一意的なソリューション ID: #1070

製作者: 藤田

最終更新: 2019-04-19 09:03