

RIKCAD11をインストールしたが、各ツールが無い/少ない

RIKCAD11をインストールし、RIKCAD11を起動した際、

「補助線」、「レイヤーコントロール」等、普段、表示される各ツールが表示されない、または少ない場合、以下をご確認下さい

1. RIKCADを起動している場合は、全て画面を閉じ、終了させておく
2. RIKCAD11インストールランチャーを下記サイトからインストールランチャーのダウンロードをする

[インストールランチャーのダウンロードはこちら](#)

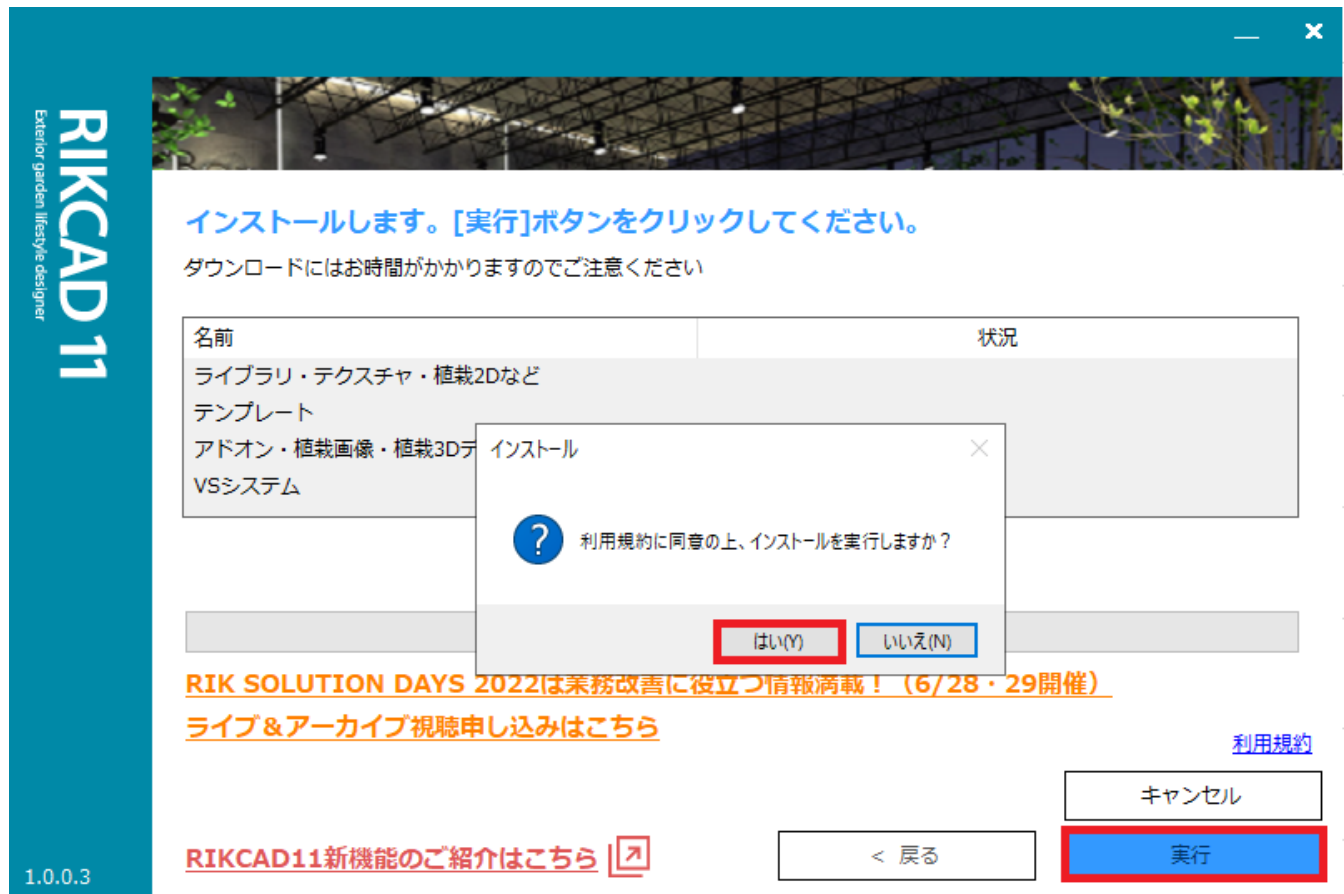
ダウンロードにはパスワードが必要です。ご不明な場合は「support@rikcorp.jp」までお問い合わせください。

3. ダウンロードした「RIKCAD11-installer.exe」を開く
4. インストールランチャー右上、「ライブラリ・テンプレート・アドオン」欄に「**インストール済み**」の表示があるか確認する
(既にインストール済の表示がある場合は[こちら](#))



RIKCAD 11

5.インストール済の表示がない場合、
「ライブラリ・テンプレート・アドオン」をクリック>次の画面右下「実行」クリック>「はい」クリック
でインストールを進める



上記画面、右側「状況」欄の4行全てに「完了」が表示されると、インストール完了です。
(各種データをダウンロードしながらインストールを行う為、暫く時間が掛かる。「完了」表示が出るまで待つ)
インストールランチャーを閉じます

6.RIKCAD11を起動させ、各ツールが表示されたかを確認する
各ツールがまだ表示されない場合、以下7.の手順へ進んで下さい

7.RIKCAD11を起動している場合は、全て画面を閉じ、終了させておく

8.PCのエクスプローラー画面より、
「C:\Users\〇〇〇 () \AppData\Roaming\Graphisoft」と進む
ページ 2 / 6

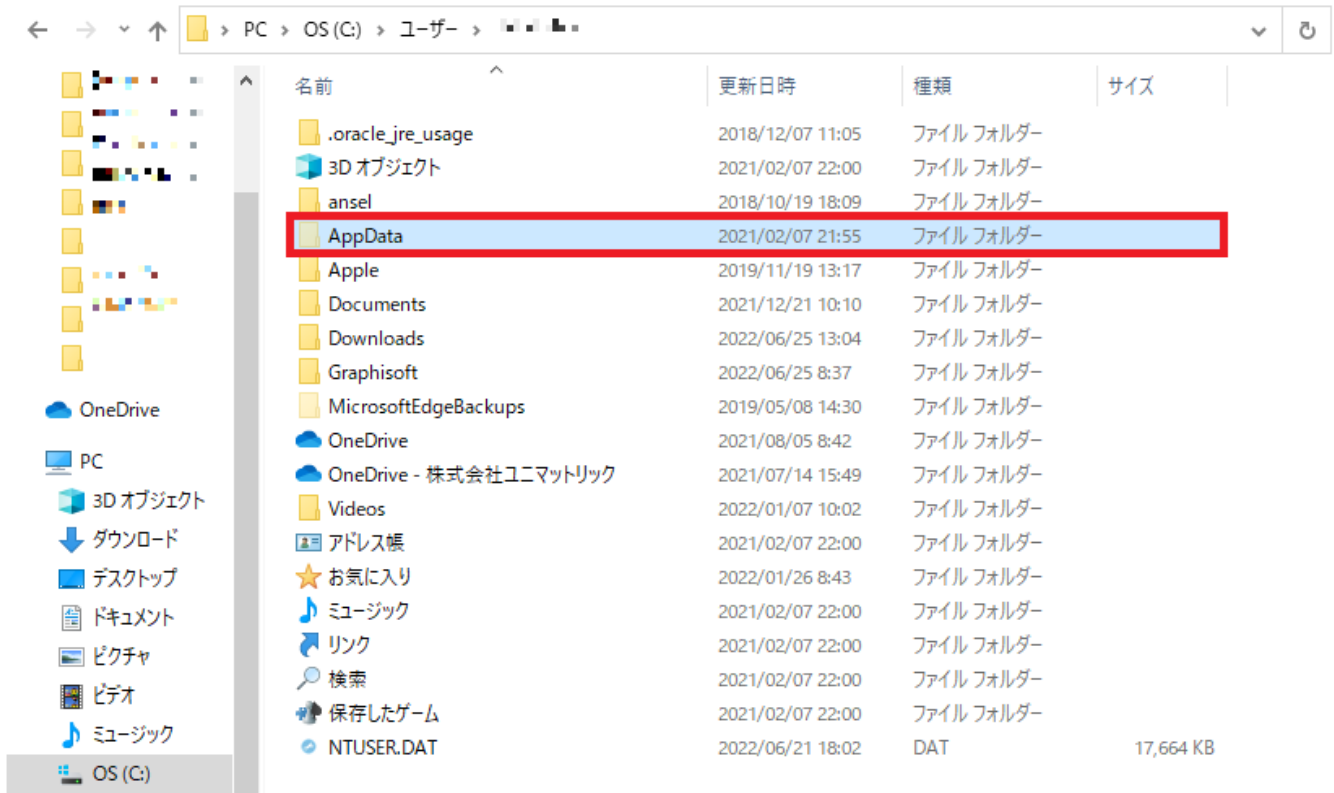
RIKCAD 11

() PCのログイン名、会社名等が入ります

名前	更新日時	種類
RIKCONTER	2022/06/23 14:24	ファイル フォルダー
RikFileData	2022/05/20 10:57	ファイル フォルダー
RikFileManager	2022/06/09 13:34	ファイル フォルダー
RikFileManager - コピー	2018/04/16 10:38	ファイル フォルダー
RIKMng	2021/03/11 10:53	ファイル フォルダー
RIKMngData	2021/09/30 10:00	ファイル フォルダー
RIKフォトタッチ	2019/11/21 16:13	ファイル フォルダー
RIK見積DATA	2021/07/06 13:59	ファイル フォルダー
Symantec	2022/05/13 23:47	ファイル フォルダー
temp	2022/06/25 8:36	ファイル フォルダー
Windows	2022/06/25 15:11	ファイル フォルダー
ユーザー	2021/06/25 11:50	ファイル フォルダー
建物Gsm修復	2020/01/22 13:52	ファイル フォルダー

名前	更新日時	種類	サイズ
ユーザー	2022/02/12 1:06	ファイル フォルダー	
Default	2021/02/07 21:59	ファイル フォルダー	
ユーザー	2021/06/25 11:50	ファイル フォルダー	
パブリック	2021/02/07 21:52	ファイル フォルダー	

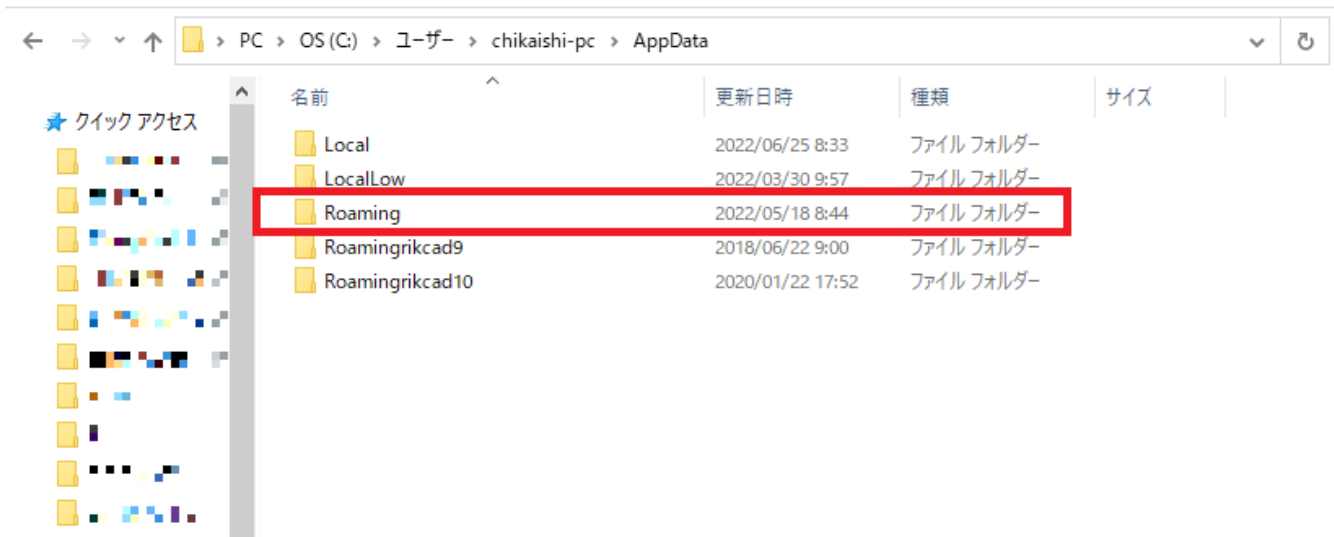
RIKCAD 11



【ワンポイント】

「AppData」が表示されない場合は、PCの設定が必要です。

[設定方法はこちら](#)



RIKCAD 11

←

→

⌵

⬆

PC > OS (C:) > ユーザー > ユーザー > AppData > Roaming

★ クイック アクセス

<

9. 「RIKCAD 11.0.0 JPN R1」のフォルダを削除する

←

→

⌵

⬆

📁

>

PC

>

OS (C:)

>

ユーザー

>

■■■■

>

AppData

>

Roaming

>

Graphisoft

📁

■■■■

📁

■■■■

📁

■■■■

📁

■■■■

📁

■■■■

📁

■■■■

📁

■■■■

📁

■■■■

📁

■■■■

📁

■■■■

📁

■■■■

📁

■■■■

📁

■■■■

📁

■■■■

📁

■■■■

📁

■■■■

📁

■■■■

📁

■■■■

📁

■■■■

📁

■■■■

📁

■■■■

📁

■■■■

📁

■■■■

📁

■■■■

📁

■■■■

📁

■■■■

📁

■■■■

📁

■■■■

📁

■■■■

📁

■■■■

📁

■■■■

📁

■■■■

📁

■■■■

📁

■■■■

📁

■■■■

📁

■■■■

📁

■■■■

📁

■■■■

📁

■■■■

📁

■■■■

📁

■■■■

📁

■■■■

📁

■■■■

📁

■■■■

📁

■■■■

📁

■■■■

📁

■■■■

📁

■■■■

📁

■■■■

📁

■■■■

📁

■■■■

📁

■■■■

📁

■■■■

📁

■■■■

📁

■■■■

📁

■■■■

📁

■■■■

📁

■■■■

📁

■■■■

📁

■■■■

📁

■■■■

📁

■■■■

📁

■■■■

📁

■■■■

📁

■■■■

📁

■■■■

📁

■■■■

📁

■■■■

📁

■■■■

📁

■■■■

📁

■■■■

📁

■■■■

📁

■■■■

📁

■■■■

📁

■■■■

📁

■■■■

📁

■■■■

📁

■■■■

📁

■■■■

📁

■■■■

📁

■■■■

📁

■■■■

📁

■■■■

📁

■■■■

📁

■■■■

📁

■■■■

📁

■■■■

📁

■■■■

📁

■■■■

📁

■■■■

📁

■■■■

📁

■■■■

📁

■■■■

📁

■■■■

📁

■■■■

📁

■■■■

📁

■■■■

📁

■■■■

📁

■■■■

📁

■■■■

📁

■■■■

📁

■■■■

📁

■■■■

📁

■■■■

📁

■■■■

📁

■■■■

📁

■■■■

📁

■■■■

📁

■■■■

📁

■■■■

📁

■■■■

📁

■■■■

📁

■■■■

📁

■■■■

📁

■■■■

📁

■■■■

📁

■■■■

📁

■■■■

📁

■■■■

📁

■■■■

📁

■■■■

📁

■■■■

📁

■■■■

📁

■■■■

📁

■■■■

📁

■■■■

📁

■■■■

📁

■■■■

📁

■■■■

📁

■■■■

📁

■■■■

📁

■■■■

📁

■■■■

📁

■■■■

📁

■■■■

📁

■■■■

📁

■■■■

📁

■■■■

📁

■■■■

📁

■■■■

📁

■■■■

📁

■■■■

📁

■■■■

📁

■■■■

📁

■■■■

📁

■■■■

📁

■■■■

📁

■■■■

📁

■■■■

📁

■■■■

📁

■■■■

📁

■■■■

📁

■■■■

📁

■■■■

📁

■■■■

📁

■■■■

📁

■■■■

📁

■■■■

📁

■■■■

📁

■■■■

📁

■■■■

📁

■■■■

📁

■■■■

📁

■■■■

📁

■■■■

📁

■■■■

📁

■■■■

📁

■■■■

📁

■■■■

📁

■■■■

📁

■■■■

📁

■■■■

📁

■■■■

📁

■■■■

📁

■■■■

📁

■■■■

📁

■■■■

📁

■■■■

📁

■■■■

📁

■■■■

📁

■■■■

📁

■■■■

📁

■■■■

📁

■■■■

📁

■■■■

📁

■■■■

📁

■■■■

📁

■■■■

📁

■■■■

📁

■■■■

📁

■■■■

📁

■■■■

📁

■■■■

📁

■■■■

📁

■■■■

📁

■■■■

📁

■■■■

📁

■■■■

📁

■■■■

📁

■■■■

📁

■■■■

📁

■■■■

📁

■■■■

📁

■■■■

📁

■■■■

📁

■■■■

📁

■■■■

📁

■■■■

📁

■■■■

📁

■■■■

📁

■■■■

📁

■■■■

📁

■■■■

📁

■■■■

📁

■■■■

📁

■■■■

📁

■■■■

📁

■■■■

📁

■■■■

📁

■■■■

📁

■■■■

📁

■■■■

📁

■■■■

📁

■■■■

📁

■■■■

📁

■■■■

📁

■■■■

📁

■■■■

📁

■■■■

📁

■■■■

📁

■■■■

📁

■■■■

📁

■■■■

📁

■■■■

📁

■■■■

📁

■■■■

📁

■■■■

📁

■■■■

📁

■■■■

📁

■■■■

📁

■■■■

📁

■■■■

📁

■■■■

📁

■■■■

📁

■■■■

📁

■■■■

📁

■■■■

📁

■■■■

📁

■■■■

📁

■■■■

📁

■■■■

📁

■■■■

📁

■■■■

📁

■■■■

📁

■■■■

📁

■■■■

📁

■■■■

📁

■■■■

📁

■■■■

📁

■■■■

📁

■■■■

📁

■■■■

📁

■■■■

📁

■■■■

📁

■■■■

📁

■■■■

📁

■■■■

📁

■■■■

📁

■■■■

📁

■■■■

📁

■■■■

📁

■■■■

📁

■■■■

📁

■■■■

📁

■■■■

📁

■■■■

📁

■■■■

📁

■■■■

📁

■■■■

📁

■■■■

📁

■■■■

📁

■■■■

📁

■■■■

📁

■■■■

📁

■■■■

📁

■■■■

📁

■■■■

📁

■■■■

📁

■■■■

📁

■■■■

📁

■■■■

📁

■■■■

📁

■■■■

📁

■■■■

📁

■■■■

📁

■■■■

📁

■■■■

📁

■■■■

📁

■■■■

📁

■■■■

📁

■■■■

📁

■■■■

📁

■■■■

📁

■■■■

📁

■■■■

📁

■■■■

📁

■■■■

📁

■■■■

📁

■■■■

📁

■■■■

📁

■■■■

📁

■■■■

📁

■■■■

📁

■■■■

📁

■■■■

📁

■■■■

📁

■■■■

📁

■■■■

📁

■■■■

📁

■■■■

📁

■■■■

📁

■■■■

📁

■■■■

📁

■■■■

📁

■■

10.RIKCAD11を起動し、各ツールが表示されたか確認する

一意的なソリューション ID: #1989

製作者: 近石

最終更新: 2022-09-09 04:41