

図面-積算

ペン番号一括変換


図面上で表示されている輪郭線を指定の色に変更することができます。

1) 画面上部のメニューバーの[編集-補助]-[ペン番号一括変換]をクリックします。
ペン番号一括変換パレットが表示されます。

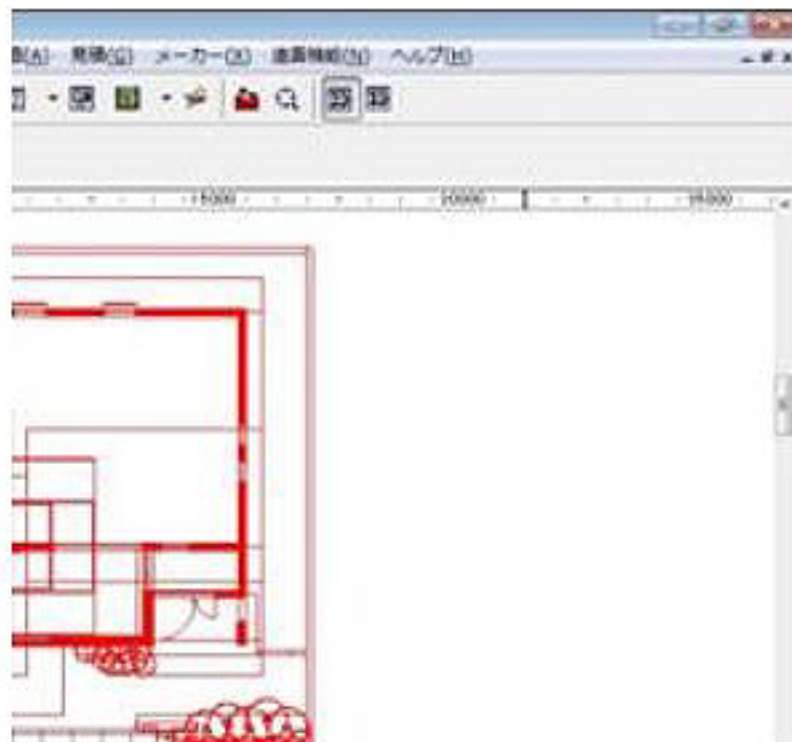


2) ペンカラーボタンをクリックすると、カラーパレットが表示されますので、その中から変更後の色を選択します。

図面-積算



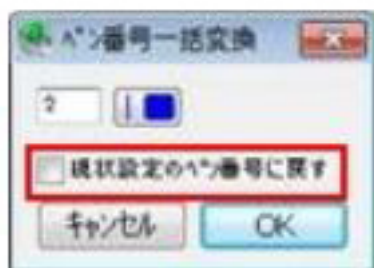
- 3) カラー変更後、[OK]をクリックします。図面上の要素が指定した色に変更されます。
図面の内容によって色の変更に時間がかかる場合があります。



矢印ツールで選択した状態で同様の操作を行うと、特定のものだけ色を変えることもできます。

図面-積算

4) 変更したペン番号を元に戻すには、ペン番号一括変換パレットの「現状設定のペン番号に戻す」にチェックを入れ、[OK]をクリックすると、元のペン番号に戻すことができます。



一意的なソリューション ID: #1314

製作者: 藤田

最終更新: 2018-06-19 13:57