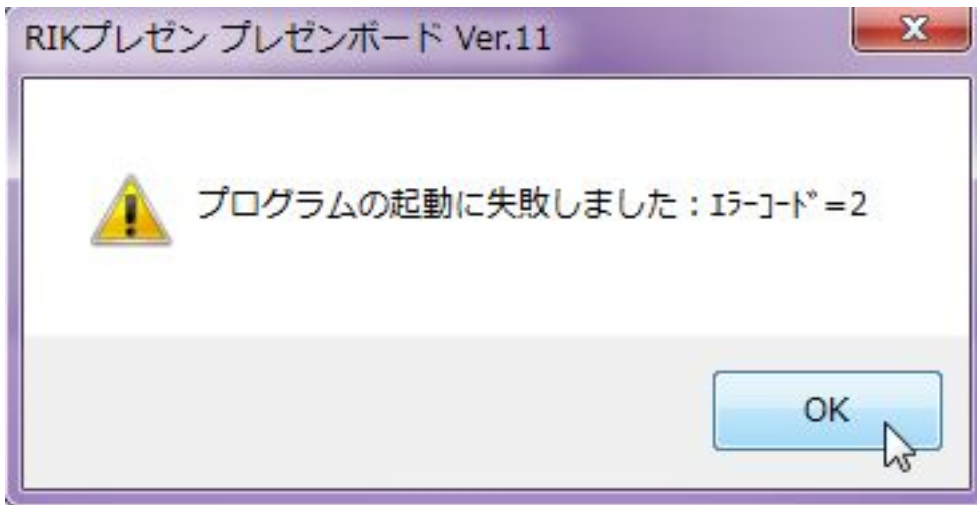


RIKプレゼン

プログラムの起動に失敗しました エラーコード2

プレゼンからレタッチを起動した際、「プログラムに起動に失敗しました。エラーコード2」と表示されレタッチの起動ができない。



1. プレゼンのメニューバーから「ツール」の [環境設定] を選択

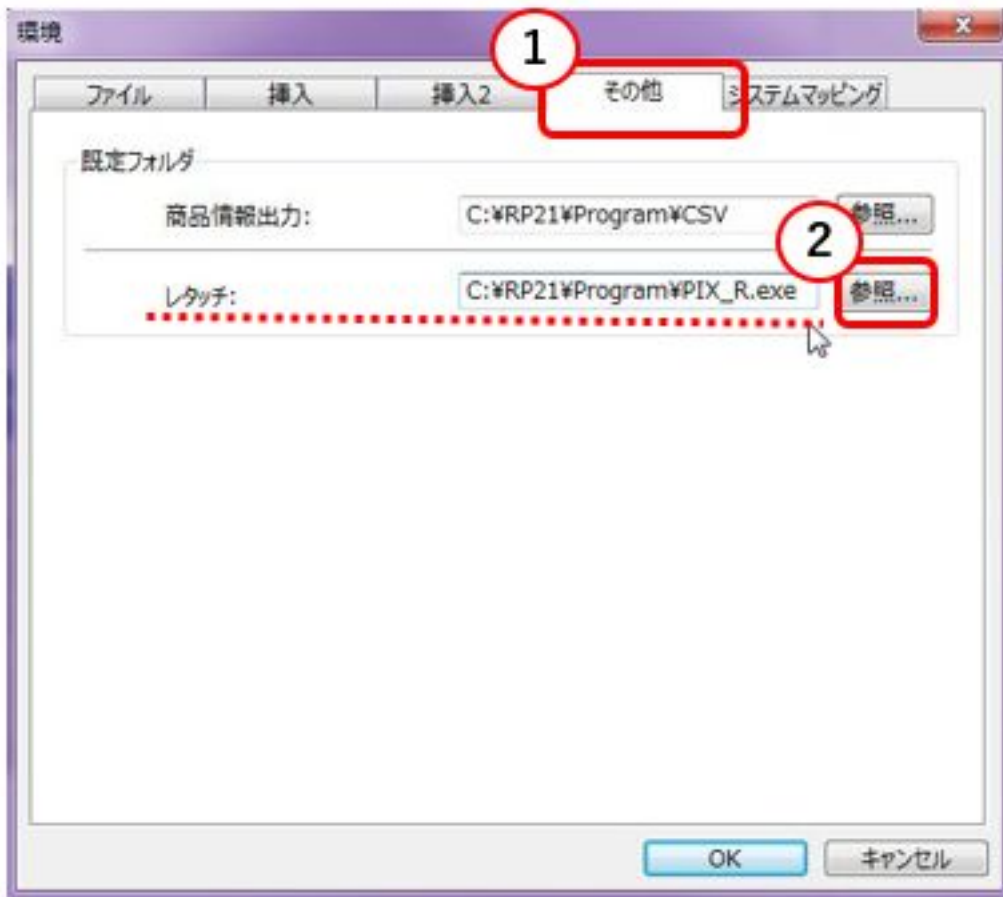


2. 「環境」ウィンドウが表示されます。

[その他] タブを選択します。

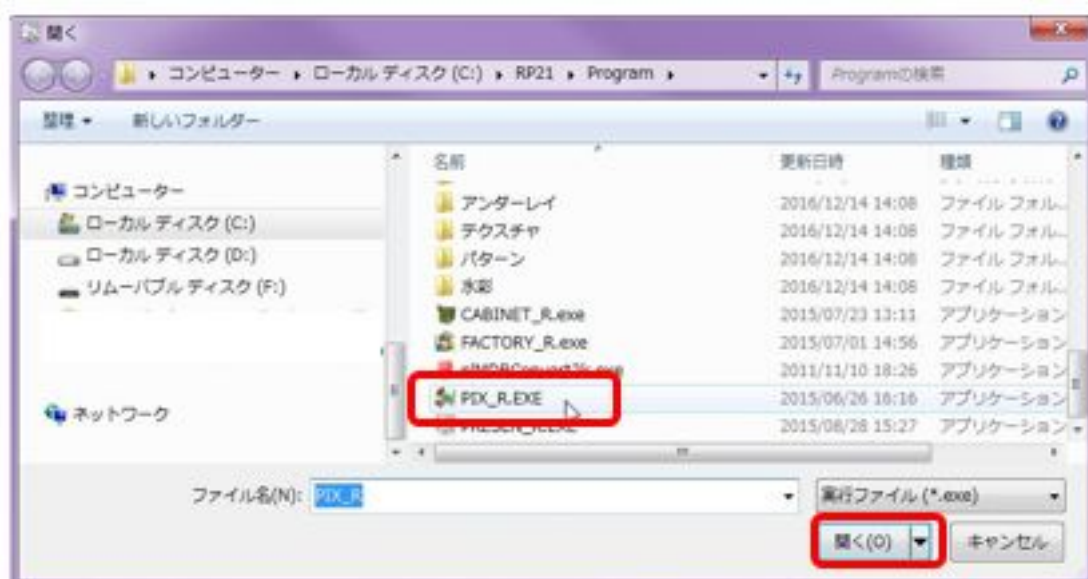
「レタッチ」の [参照] をクリックします。

RIKプレゼン



3. 「開く」ウィンドウが表示されます。

CドライブのRP21フォルダーのProgramフォルダーの「PIXR.exe」を選択して
[開く] をクリックします。



RIKプレゼン

レタッチの規定フォルダに『C:/RP21/Program/PIXR.EXE』と表示を確認。

一意的なソリューション ID: #1919

製作者: 高橋

最終更新: 2022-06-20 07:43