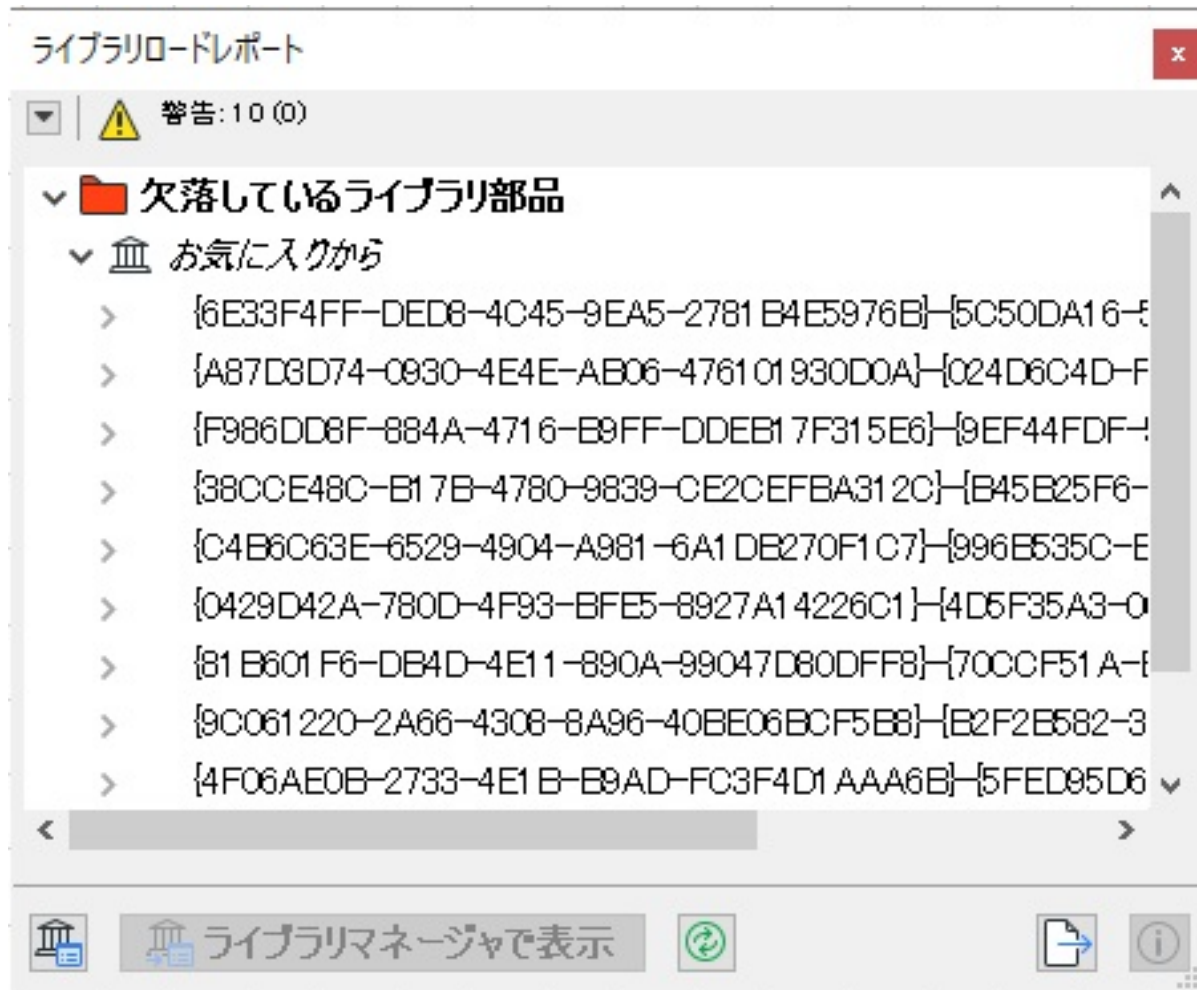


## ライブラリロードレポート お気に入りが欠落する

RIKCAD9で以前の物件ファイルを開いた際に、ライブラリロードレポートが表示し、欠落したライブラリ部品の内容がお気に入りの場合があります。

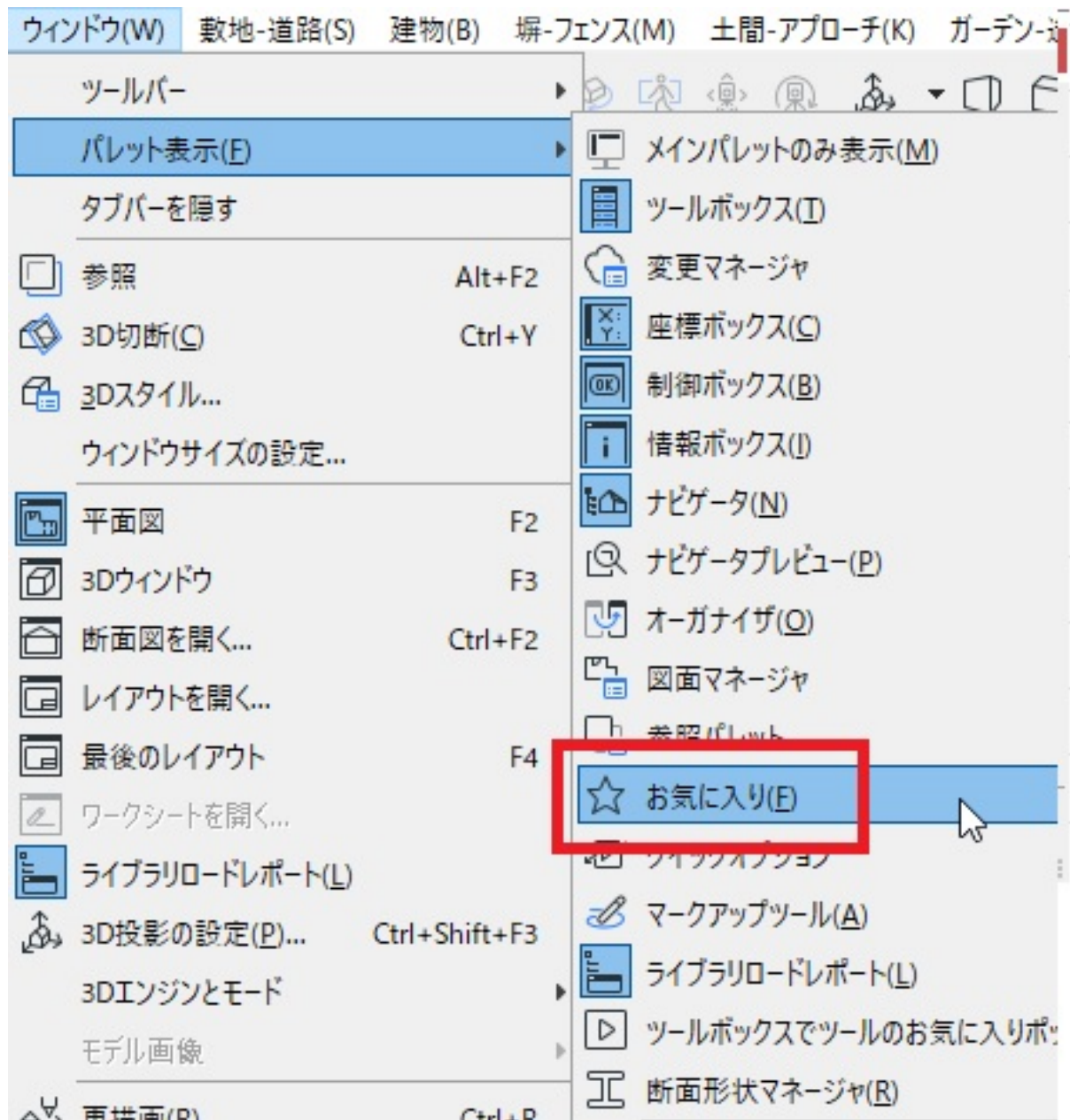


これは、  
実際に材質やオブジェクトが欠落しているのではなく、お気に入りに登録された内容が廃盤などで欠落する場合に発生します。

そのまま閉じていただいても作業上問題ありませんが、ライブラリロードレポートの表示をなくすには、お気に入りより、欠落した対象の商品を削除することで改善します。

1. メニューバー> ウィンドウ> パレット表示> お気に入りをクリックします。

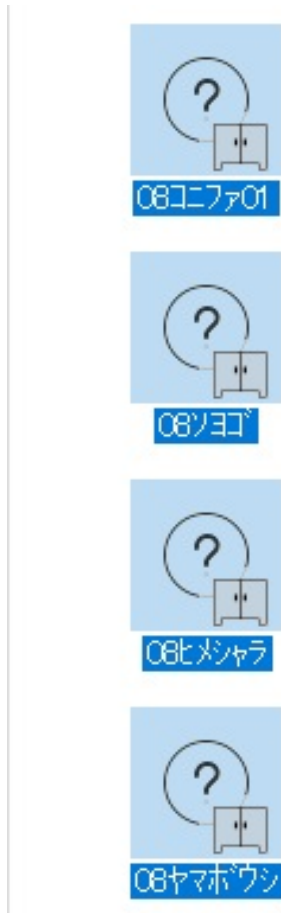
# RIKCAD9



2. 画面右にお気に入りが表示されます。



3. 「？」マークが付いているものが、欠落になりますので、選択をします。



複数ある場合は、SHIFTキーで複数選択ができます。

4. ボタンで削除を行います。



5. 以上で、欠落の表示は消えます。

ただし、お気に入りに関しては、ファイルごとに設定が別にあるため他のファイルでもお気に入りが欠落する場合は同様の操作が必要になります。

## 関連項目

- [ライブラリマネージャが出てきて赤いビックリマーク](#)
- [ライブラリロードレポート](#)
- [以前作成したファイルを開くと、オブジェクトやテクスチャーが欠落する](#)
- [配置していたオブジェクトが欠落する](#)

一意的なソリューション ID: #1898

製作者: ヘルプデスク

最終更新: 2018-11-15 17:29