

プロテクトキーのシリアル番号を調べたい

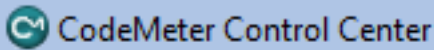
お持ちのキーの種類によって調べる方法が異なります。

下記を参照してください。



【コードメーター】

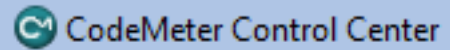
Windows7



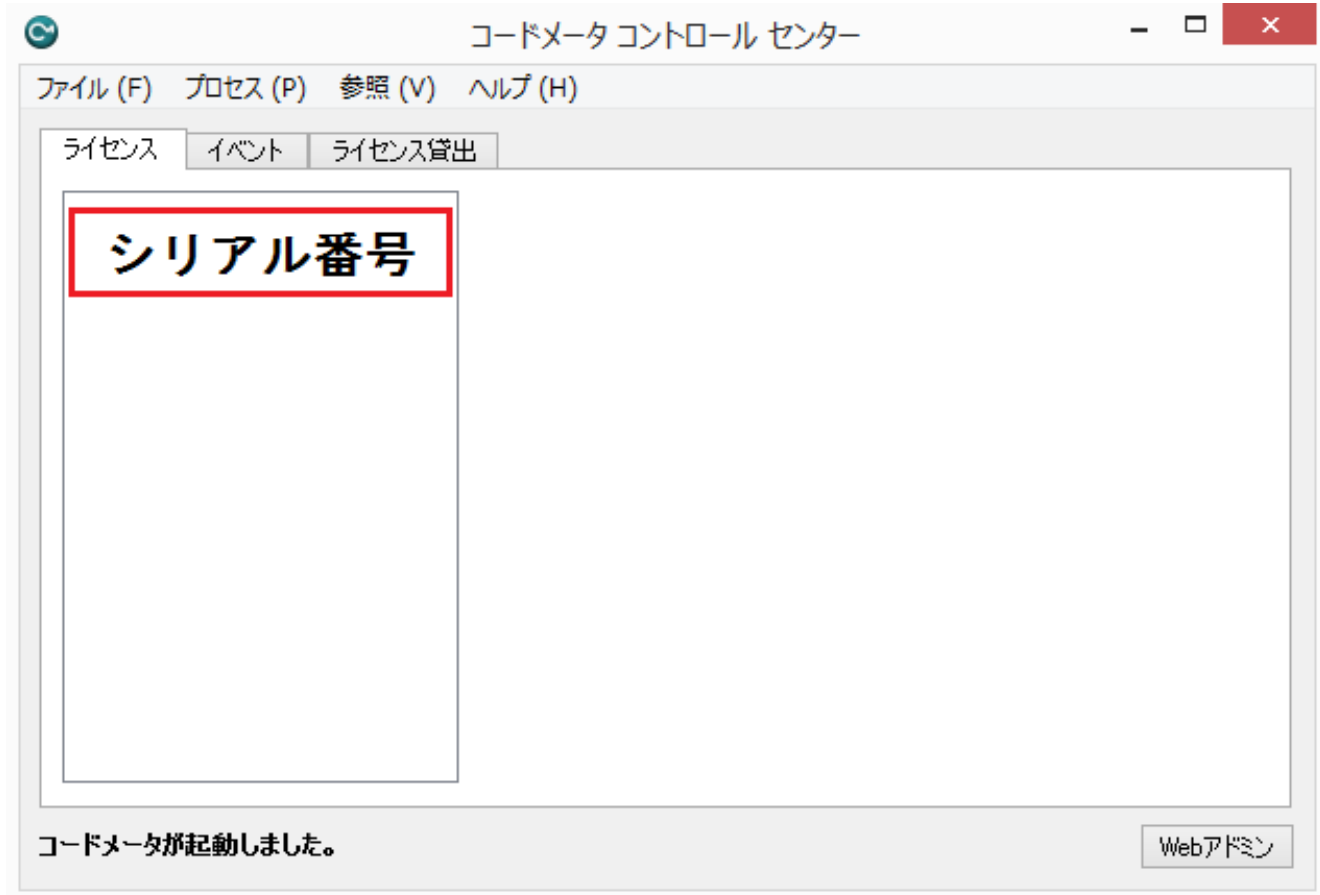
を開きます。

Windows10

・ Windowsスタートメニューをクリック 「CodeMeter」
を開きます。



下図の赤枠内のシリアル番号を確認してください。



RIKCAD10



【ワイブキー】

まず、Windowsコントロールパネルを開きます。

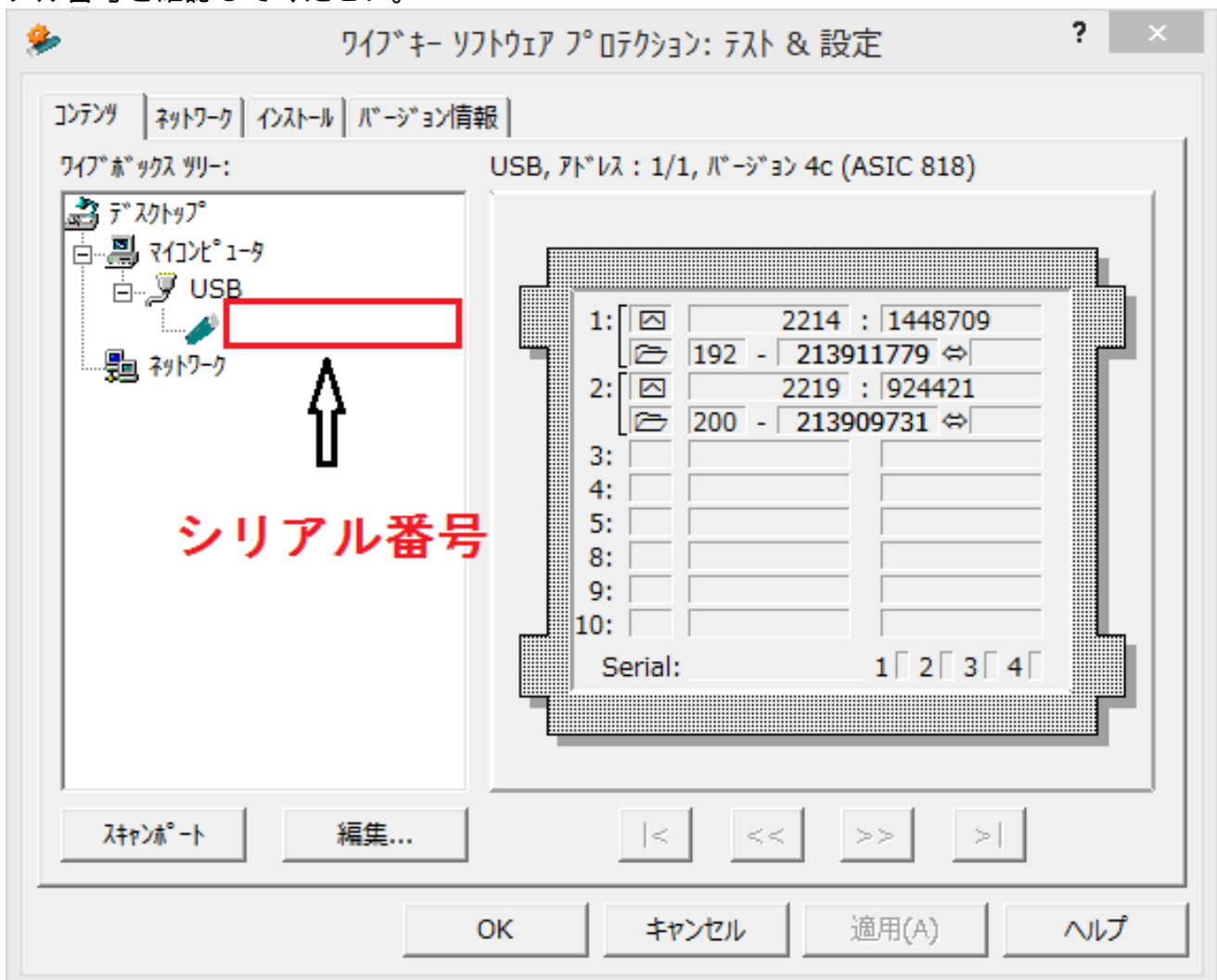
Windows7

- ・ Windowsスタートメニューをクリック 「コントロールパネル」

Windows10

- ・ Windowsスタートメニューをクリック 「Windowsシステムツール」 「コントロールパネル」

コントロールパネル画面の右上、「表示方法」を[大きいアイコン]か[小さいアイコン]に変更します。一覧の中の[Wibukey]をクリックすると下記の様な画面が開きます。下図の赤枠内のシリアル番号を確認してください。



一意的なソリューション ID: #1606

製作者: 大木本

最終更新: 2019-02-07 15:14