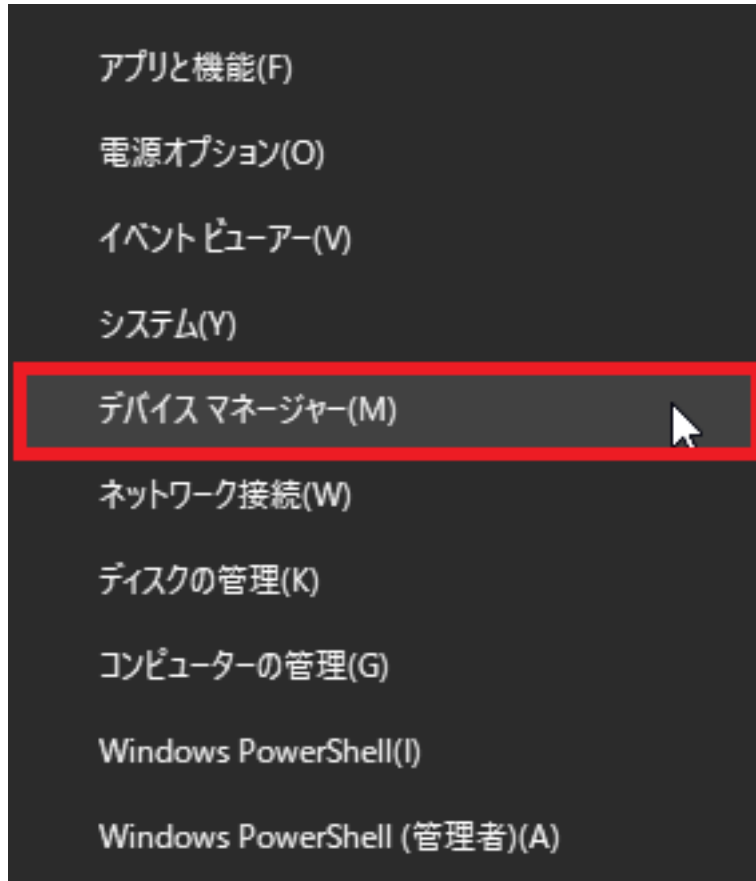


グラフィックボードのドライバ更新方法

















PCに搭載されているグラフィックボード（ビデオカード）の更新方法は、以下の通りです。

【準備】ご使用のPCのグラフィックボードの型番を確認する

- ・ PC画面、左下の「Windowsスタートメニュー」を右クリックし、「デバイスマネージャー」を選択する



- ・ 「ディスプレイアダプター」の中を確認する

- >  Bluetooth
- >  DVD/CD-ROM ドライブ
- >  キーボード
- >  コンピューター
- >  サウンド、ビデオ、およびゲーム コントローラー
- >  システム デバイス
- >  セキュリティ デバイス
- >  ソフトウェア コンポーネント
- >  ソフトウェア デバイス
- >  ディスク ドライブ
- ▼  ディスプレイ アダプター
 -  Intel(R) UHD Graphics 630
 -  Mirage Driver
 -  NVIDIA GeForce GTX 1050 Ti
- >  ネットワーク アダプター
- >  ヒューマン インターフェイス デバイス

デバイス マネージャー

ファイル(F) 操作(A) 表示(V) ヘルプ(H)



- ▼ shimoshiro
 - > DVD/CD-ROM ドライブ
 - > IDE ATA/ATAPI コントローラー
 - > オーディオの入力および出力
 - > キーボード
 - > コンピューター
 - > サウンド、ビデオ、およびゲーム コントローラー
 - > システム デバイス
 - > ソフトウェア デバイス
 - > ディスク ドライブ
 - ▼ **ディスプレイ アダプター**
 - AMD Radeon R7 200 Series
 - > ネットワーク アダプター
 - > ヒューマン インターフェイス デバイス
 - > ファームウェア
 - > プロセッサ
 - > マウスとそのほかのポインティング デバイス
 - > モニター
 - > ユニバーサル シリアル バス コントローラー
 - > 印刷キュー
 - > 記憶域コントローラー

グラフィックボードは、主に「**NVIDIA社製**」、「**AMD社製**」の2つとなります。

メーカーごとにドライバの更新方法が違う為、下記をご確認下さい。

【NVIDIAの更新方法】

・ NVIDIAのホームページ「[NVIDIAドライバダウンロード](#)」より、該当の型番等を選択し、「検索」を押します

ドライバダウンロード

NVIDIA > ドライバダウンロード



NVIDIAドライバダウンロード

オプション1: エヌビディア製品用ドライバを手動検索する

[ヘルプ](#)

製品のタイプ	GeForce
製品シリーズ	GeForce 10 Series
製品ファミリー	GeForce GTX 1050 Ti
オペレーティングシステム	Windows 10 64-bit
Windows ドライバーの種類	Standard ?
言語	Japanese

検索

- ・ 次の画面に進みますので、「ダウンロード」を押します

ドライバダウンロード

NVIDIA > ドライバダウンロード > GEFORCE GAME READY DRIVER



GEFORCE GAME READY DRIVER

バージョン: 418.81 WHQL
リリース日: 2019.2.4
オペレーティングシステム: Windows 10 64-bit
言語: Japanese
ファイルサイズ: 548 MB

ダウンロード

- ・ 更に「ダウンロード」を押します

ドライバーダウンロード

NVIDIA Home > ドライバダウンロード > NVIDIAドライバーダウンロード



NVIDIAドライバーダウンロード

本ダウンロードには、NVIDIA ディスプレイ ドライバーと GeForce Experience アプリケーションが含まれます。本 NVIDIA ソフトウェアの使用の詳細については、[NVIDIA エンドユーザーライセンス契約](#)を参照してください。

ダウンロード

- ・ インターネット画面の下部に、下記の様な表示が出ます。プルダウンより、「名前を付けて保存」を選択し、保存先をデスクトップ等、わかりやすい場所を指定し、保存を行います。

ドライバーダウンロード

NVIDIA Home > ドライバーダウンロード > NVIDIAドライバーダウンロード

NVIDIAドライバーダウンロード

本ダウンロードには、NVIDIA ディスプレイ ドライバーと GeForce Experience アプリケーションが含まれます。NVIDIA ソフトウェアの使用の詳細については、[NVIDIA エンドユーザーライセンス契約](#)を参照してください。

ダウンロード

TITAN RTX
詳細を見る

RTX. IT'S ON. GEFORCE RTX

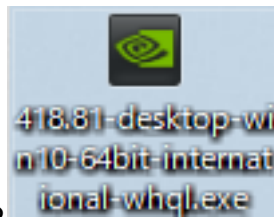
全勝利をキャプチャー
GeForce® ShadowPlay™
ゲームの最高の瞬間を自動で録画

jp.download.nvidia.com から 418.81-desktop-win10-64bit-international-whql.exe (548 MB) を実行または保存しますか?

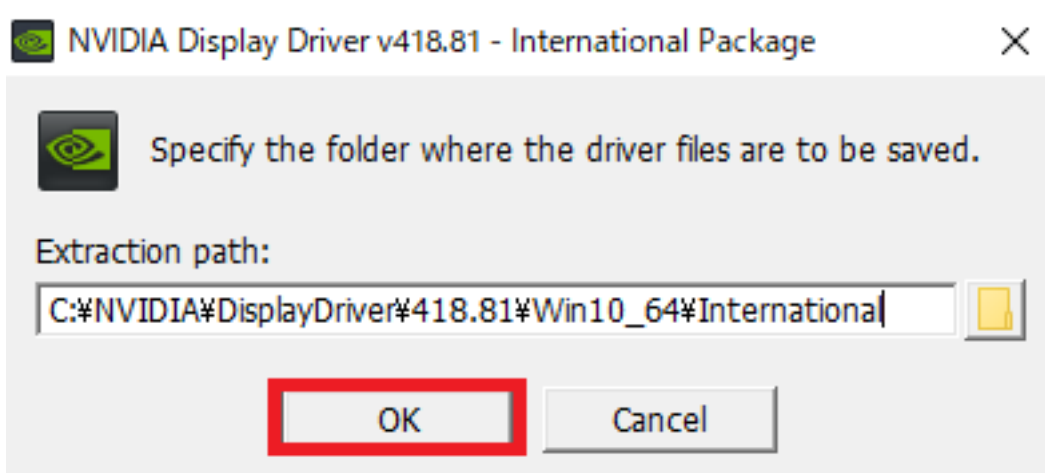
実行(R) 保存(S) キャンセル(C)

保存(S)
名前を付けて保存(A)
保存して実行(R)

・ダウンロード完了後、保存先にある
を右クリックし、「管理者として実行」を選択します

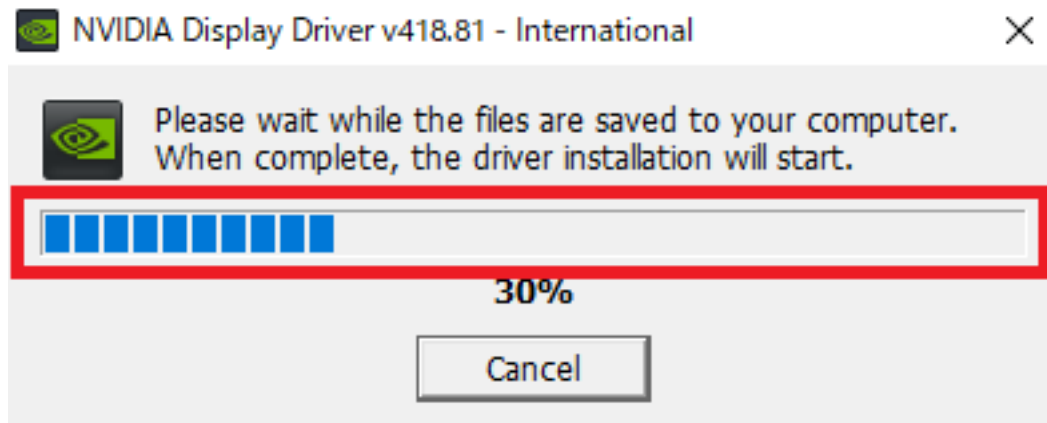


・「OK」ボタンを押し、次へ進みます

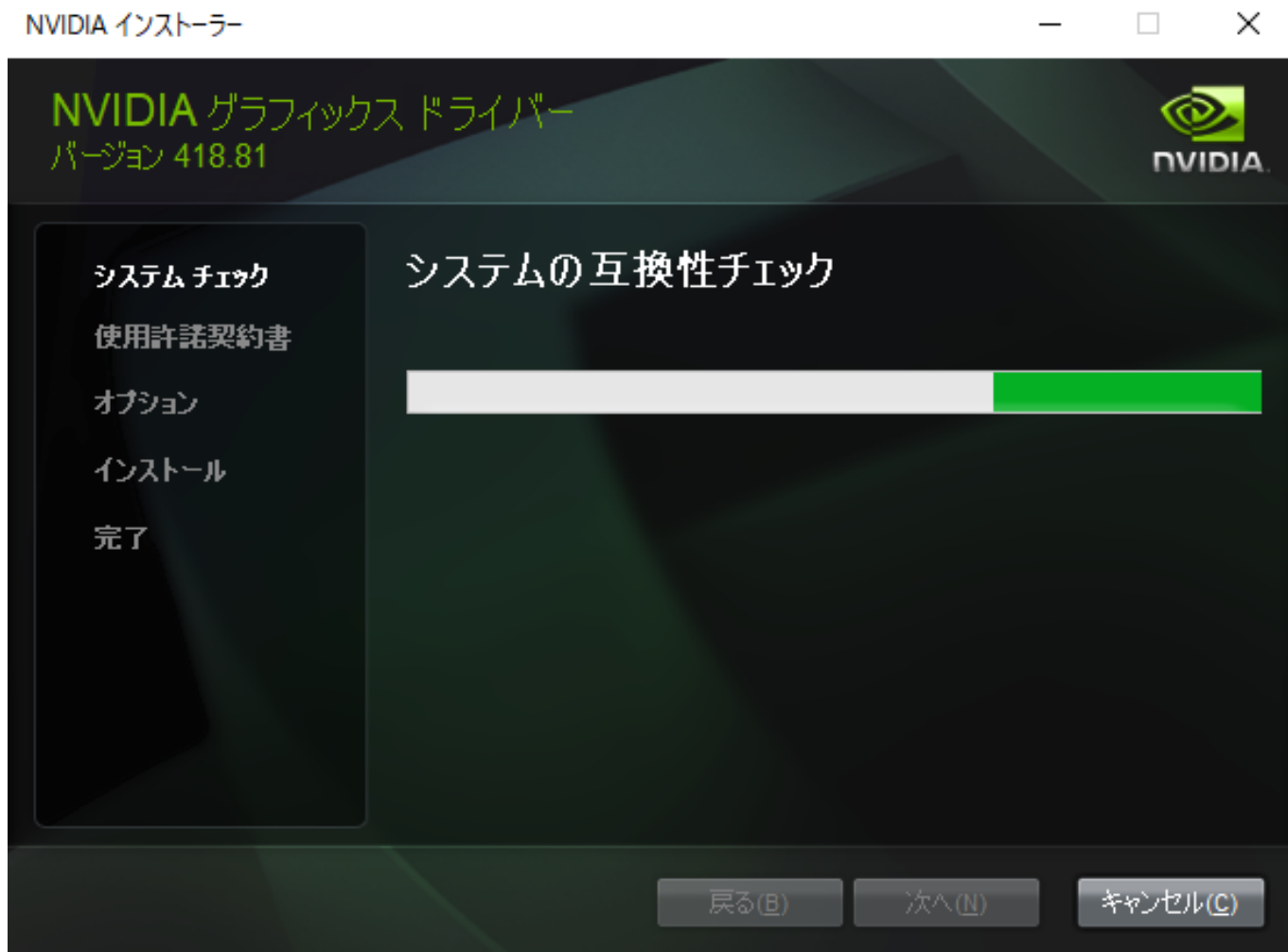


・青いバーが100%になるまで待ちます

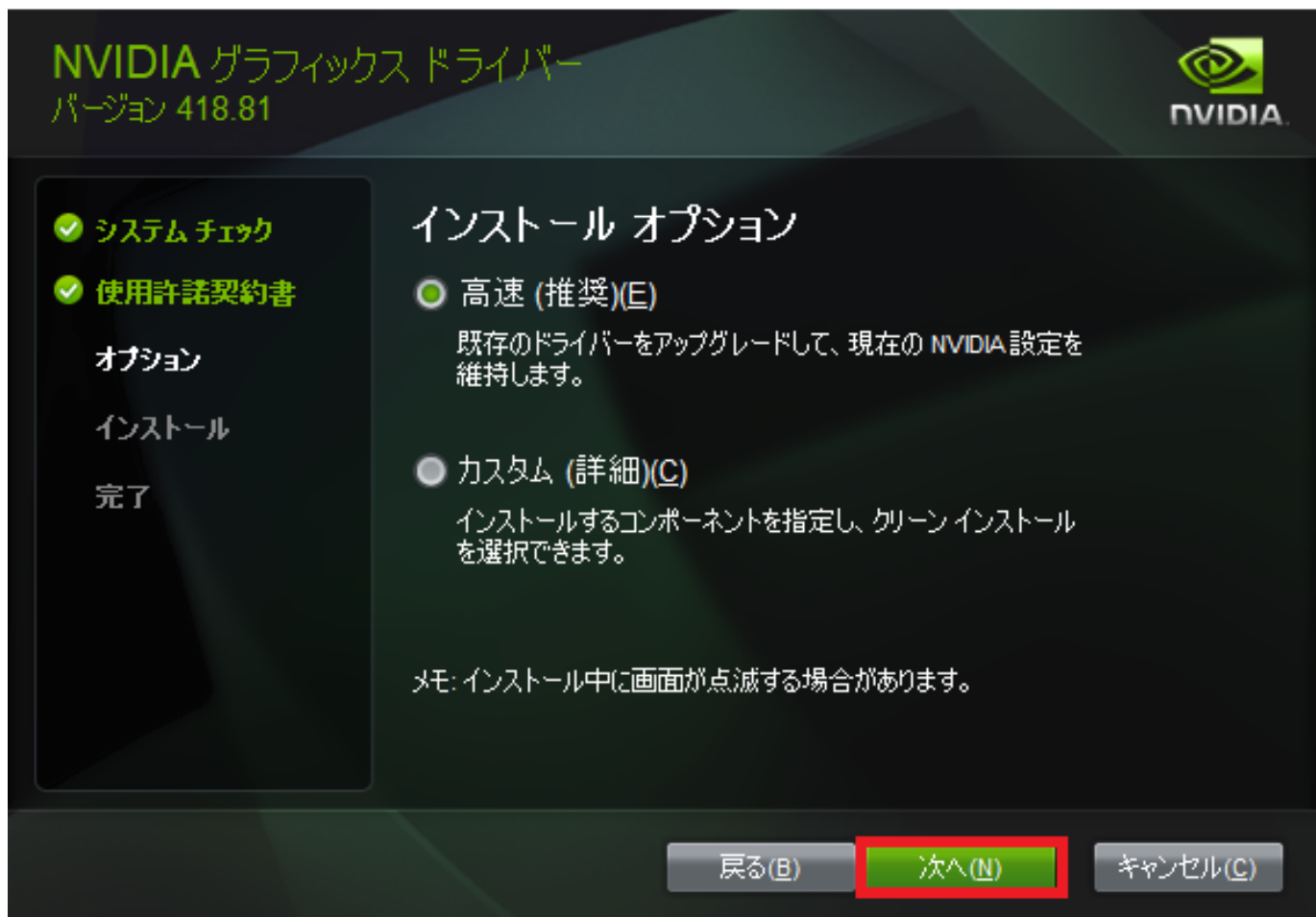
RIKCAD10



- ・「システムの互換性チェック」の画面が出る為、自動的に次の画面に切り換わるまで待ちます



- ・「次へ」ボタンを押します



- ・インストールが開始されます。緑のバーが右端に到達するまで待ちます



・下記の画面にて、赤枠内のチェックを外し、「閉じる」ボタンを押した後、**PCを再起動**することで、ドライバ更新は完了です。



【AMDの更新方法】

・AMDのホームページ「[AMDドライバーとサポート](#)」より、Search for your productのプルダウンを押し、「型番」を選択します。

AMDドライバーとサポート

AMD Radeon Software ADRENALIN 2019

優れた操作性を
巧みな設計。細部まで入念に作成。直観的な

詳細を読む

AMDグラフィックス製品で互換性のある最新ドライバーを検索する方法

AMDドライバー自動検出ツールを使用してグラフィックス・ドライバーを取得

AMDグラフィックスとモデルを特

Search for your product

search all products

or select your product from

- 選択してください -

- Graphics
- Professional Graphics
- Processors with graphics
- Chipsets
- プロセッサー
- Embedded

送信

- AMD Radeon R7 M350
- AMD Radeon R7 M340
- AMD Radeon R7 265
- AMD Radeon R7 260X
- AMD Radeon R7 260
- AMD Radeon R7 250X
- AMD Radeon R7 250
- AMD Radeon R7 240
- AMD Radeon R7 M270
- AMD Radeon R7 M265X

・送信ボタンを押すとOSの選択画面が表示しますので、使用PCにあったWindowsのバージョンを開きます。

Auto-Detect and Install (自動インストール) のダウンロードをクリックします。

RIKCAD10

– Windows 10 - 64-Bit Edition

Radeon Software

Revision Number
Adrenalin 2019 Edition 19.2.1 Optional

File Size
327 MB

Release Date
2/4/2019

ダウンロード*

[Driver Details](#)

[Release Notes](#)

Radeon Software

Revision Number
Adrenalin 2019 Edition 19.1.1

File Size
327 MB

Release Date
1/21/2019

ダウンロード*

[Driver Details](#)

[Release Notes](#)


Auto-Detect and Install

File Size
25 MB

Release Date
2/4/2019

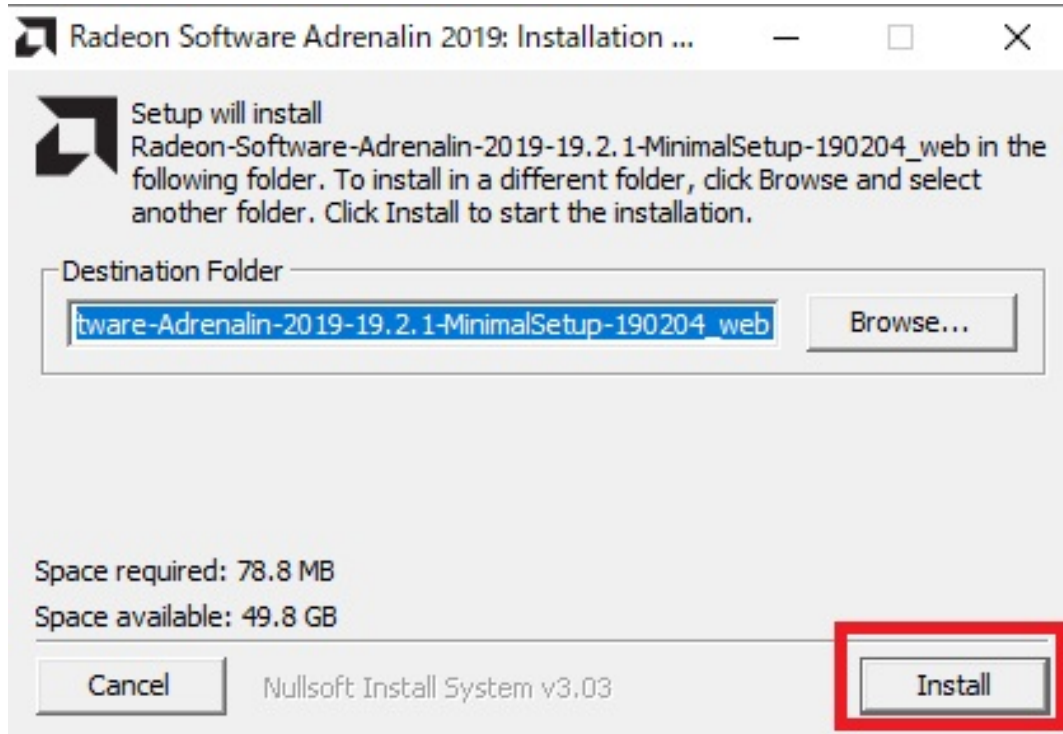
ダウンロード*

- ・ ファイルを任意の場所に保存し、ファイルを実行します。



radeon-software-adrenalin-2019-19.2.1-minimalsetup-190204_web.exe

- ・ インストーラーが起動しますので、そのままインストールを進めます。



- ・ **PCを再起動後**、新しいドライバーが反映されます。

一意的なソリューション ID: #1909

製作者: 近石

最終更新: 2019-02-06 17:21