

図面-積算

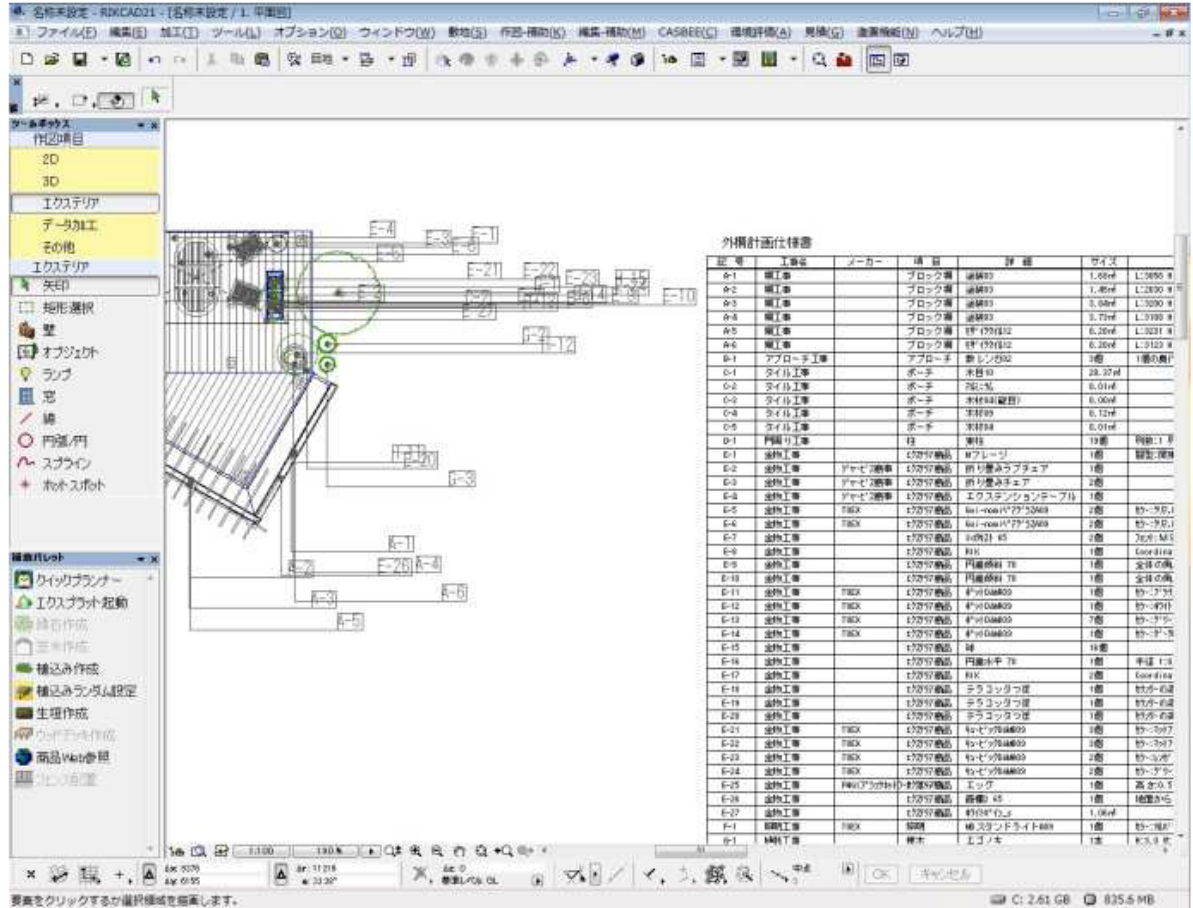
顧客志向出力

仕様書一括作成で作成した仕様書から、ASP

型顧客管理システム「顧客志向」で見積り作成用のデータとして出力します。

顧客志向出力

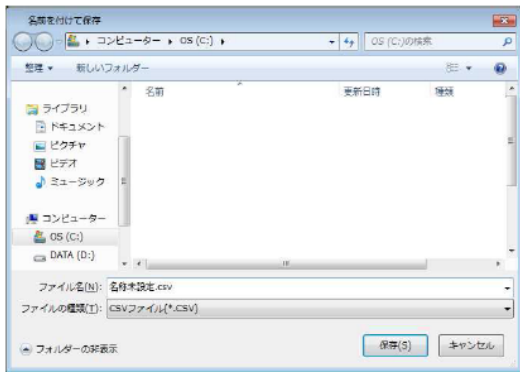
1) 前ページの手順でメニュー[編集 補助] - [仕様書一括作成]を実行します。



2) 図面上に「外構設計仕様書」が配置されている状態で、ツールボックス「その他」-補助パレット [顧客志向出力]をクリックします。

顧客志向で使用するCSV ファイルを任意の場所に保存します。保存完了後、EXCEL インストールされている場合、自動で起動しますので、内容を確認の上、EXCEL を閉じます。

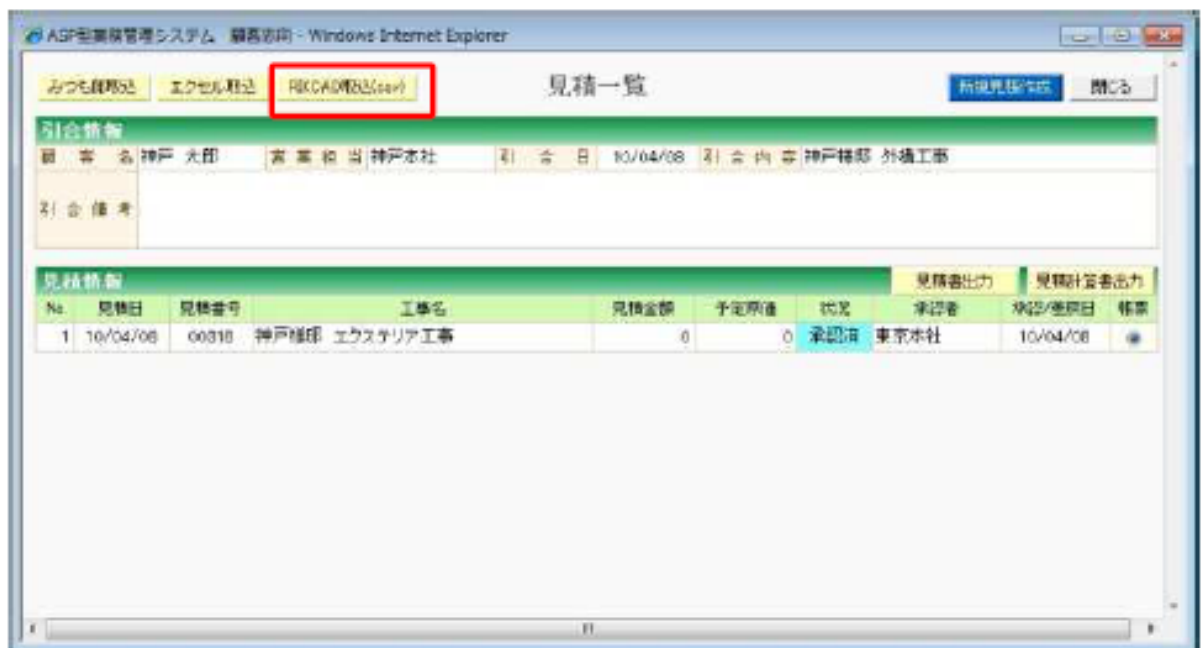
図面-積算



保存したCSV ファイルを顧客志向の見積り一覧画面の[RIKCAD 取込 (CSV)]から取り込めるようになります。

顧客志向側でのCSV
データ取り込みの詳細については、顧客志向の操作マニュアルをご覧ください。

[顧客志向 見積一覧画面]



一意的なソリューション ID: #1113

製作者: 藤田

最終更新: 2018-06-19 13:57