

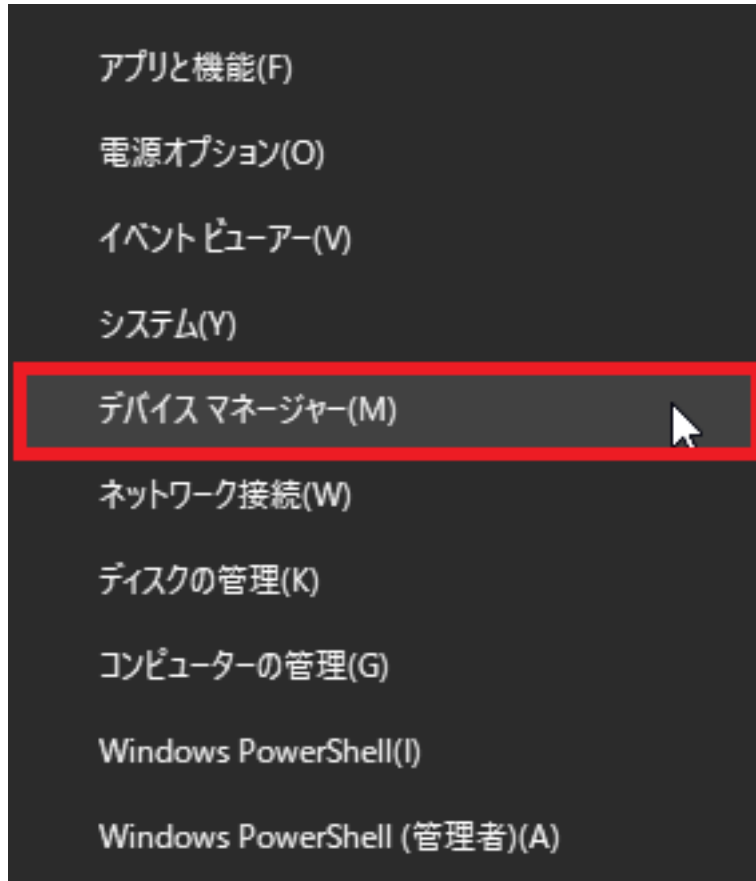
# インストール

## グラフィックボードのドライバ更新方法

PCに搭載されているグラフィックボード（ビデオカード）の更新方法は、以下の通りです。

















### 【準備】ご使用のPCのグラフィックボードの型番を確認する

- ・ PC画面、左下の「Windowsスタートメニュー」を右クリックし、「デバイスマネージャー」を選択する



- ・ 「ディスプレイアダプター」の中を確認する

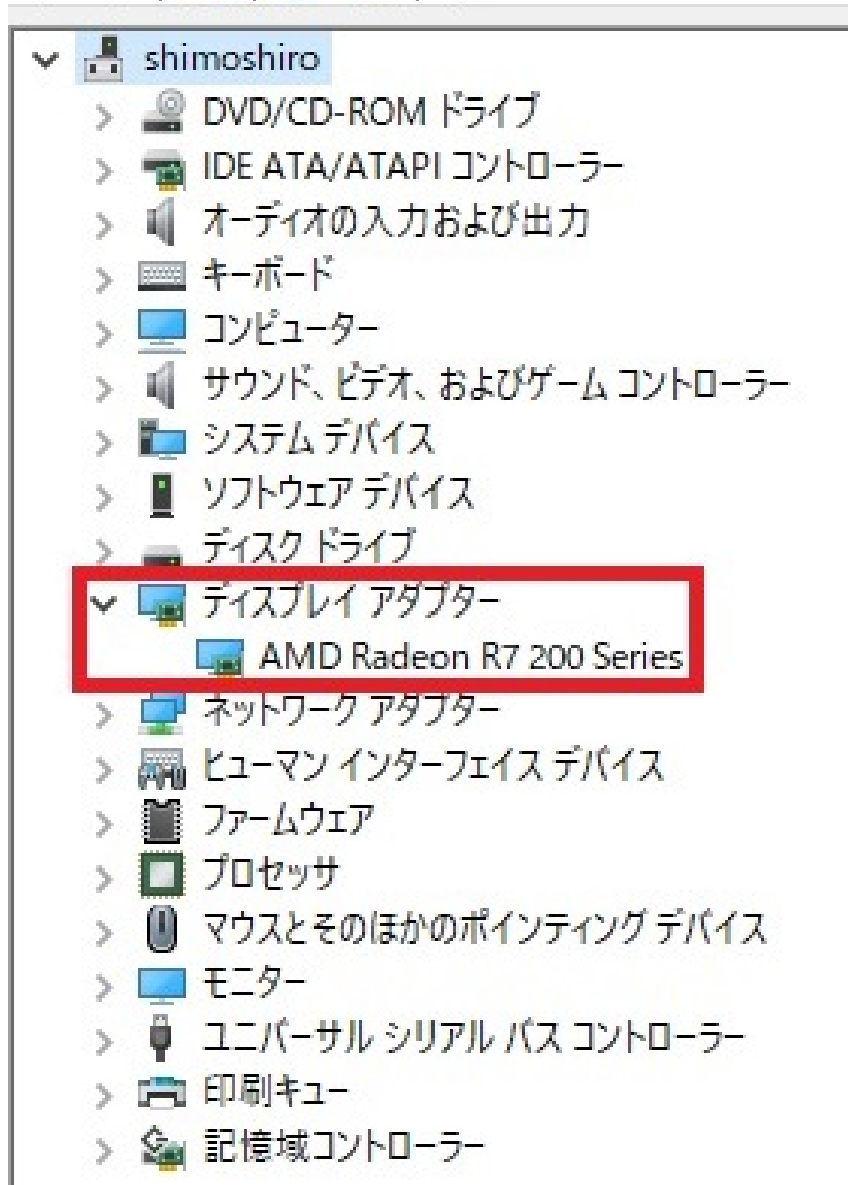
# インストール

- >  Bluetooth
- >  DVD/CD-ROM ドライブ
- >  キーボード
- >  コンピューター
- >  サウンド、ビデオ、およびゲーム コントローラー
- >  システム デバイス
- >  セキュリティ デバイス
- >  ソフトウェア コンポーネント
- >  ソフトウェア デバイス
- >  ディスク ドライブ
- ▼  ディスプレイ アダプター
  -  Intel(R) UHD Graphics 630
  -  Mirage Driver
  -  NVIDIA GeForce GTX 1050 Ti
- >  ネットワーク アダプター
- >  ヒューマン インターフェイス デバイス

# インストール

デバイス マネージャー

ファイル(F) 操作(A) 表示(V) ヘルプ(H)



グラフィックボードは、主に「**NVIDIA社製**」、「**AMD社製**」の2つとなります。

**メーカーごとにドライバの更新方法が違う**為、下記をご確認下さい。

## 【NVIDIAの更新方法】

・ NVIDIAのホームページ「[NVIDIAドライバダウンロード](#)」より、該当の型番等を選択し、「検索」を押します

# インストール



プラットフォーム ▶ 開発者 ▶ コミュニティ ▶ SHOP ▶ ドライバー ▶ お問い合わせ ▶ NVIDIAについて ▶

## ドライバダウンロード

NVIDIA > ドライバダウンロード



### NVIDIAドライバダウンロード

オプション1: エヌビディア製品用ドライバを手動検索する

[ヘルプ](#)

製品のタイプ	GeForce
製品シリーズ	GeForce 10 Series
製品ファミリー	GeForce GTX 1050 Ti
オペレーティングシステム	Windows 10 64-bit
Windows ドライバーの種類	Standard ?
言語	Japanese

検索

- ・ 次の画面に進みますので、「ダウンロード」を押します

## ドライバダウンロード

NVIDIA > ドライバダウンロード > GEFORCE GAME READY DRIVER



### GEFORCE GAME READY DRIVER

バージョン: 418.81 WHQL  
リリース日: 2019.2.4  
オペレーティングシステム: Windows 10 64-bit  
言語: Japanese  
ファイルサイズ: 548 MB

ダウンロード

- ・ 更に「ダウンロード」を押します

## ドライバーダウンロード

NVIDIA Home > ドライバダウンロード > NVIDIAドライバーダウンロード



### NVIDIAドライバーダウンロード

本ダウンロードには、NVIDIA ディスプレイ ドライバーと GeForce Experience アプリケーションが含まれます。本 NVIDIA ソフトウェアの使用の詳細については、[NVIDIA エンドユーザーライセンス契約](#)を参照してください。

ダウンロード

- ・ インターネット画面の下部に、下記の様な表示が出ます。プルダウンより、「名前を付けて保存」を選択し、保存先をデスクトップ等、わかりやすい場所を指定し、保存を行います。

# インストール

## ドライバーダウンロード

NVIDIA Home > ドライバーダウンロード > NVIDIAドライバーダウンロード

TITAN RTX™

詳細を見る

## NVIDIAドライバーダウンロード

本ダウンロードには、NVIDIA ディスプレイ ドライバーと GeForce Experience アプリケーションが含まれます。NVIDIA ソフトウェアの使用の詳細については、[NVIDIA エンドユーザーライセンス契約](#)を参照してください。

ダウンロード

全勝利をキャプチャー

GeForce® ShadowPlay™  
ゲームの最高の瞬間を自動で録画

RTX. IT'S ON.  
GEFORCE RTX™

jp.download.nvidia.com から 418.81-desktop-win10-64bit-international-whql.exe (548 MB) を実行または保存しますか?

実行(R)

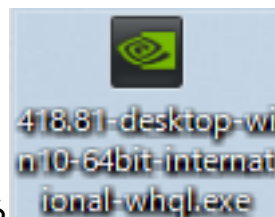
保存(S)

キャンセル(C)

保存(S)

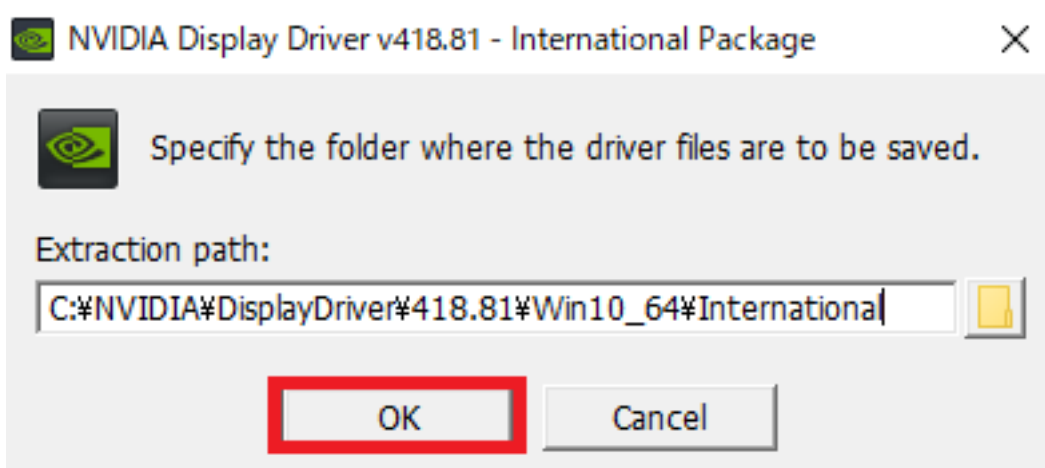
名前を付けて保存(A)

保存して実行(R)



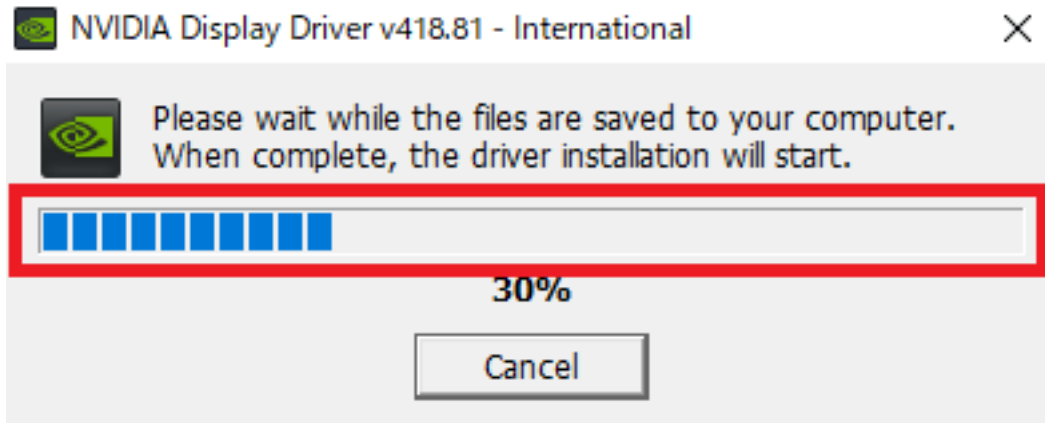
・ダウンロード完了後、保存先にある  
を右クリックし、「管理者として実行」を選択します

・「OK」ボタンを押し、次へ進みます

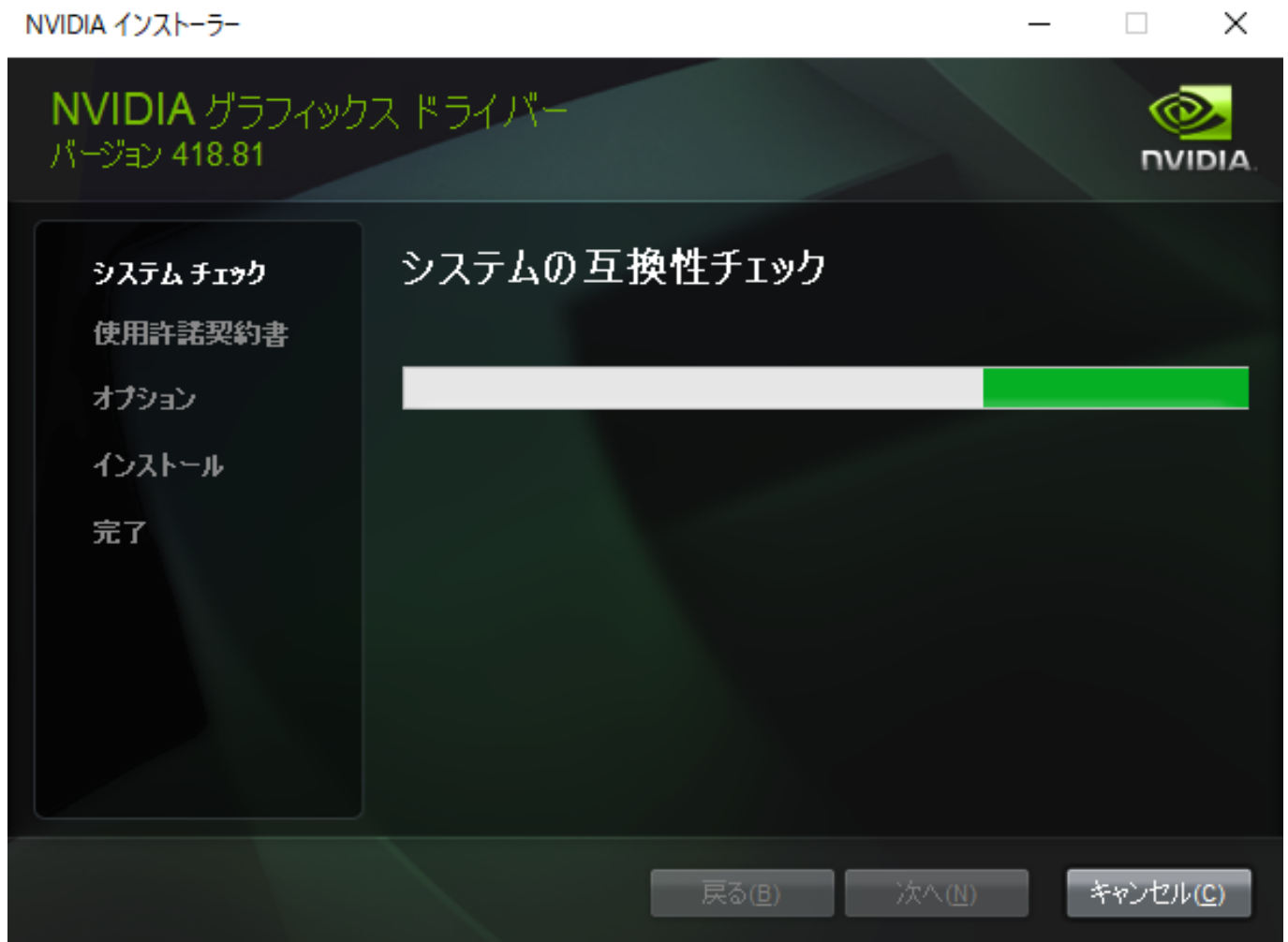


・青いバーが100%になるまで待ちます

# インストール



- ・「システムの互換性チェック」の画面が出る為、自動的に次の画面に切り換わるまで待ちます

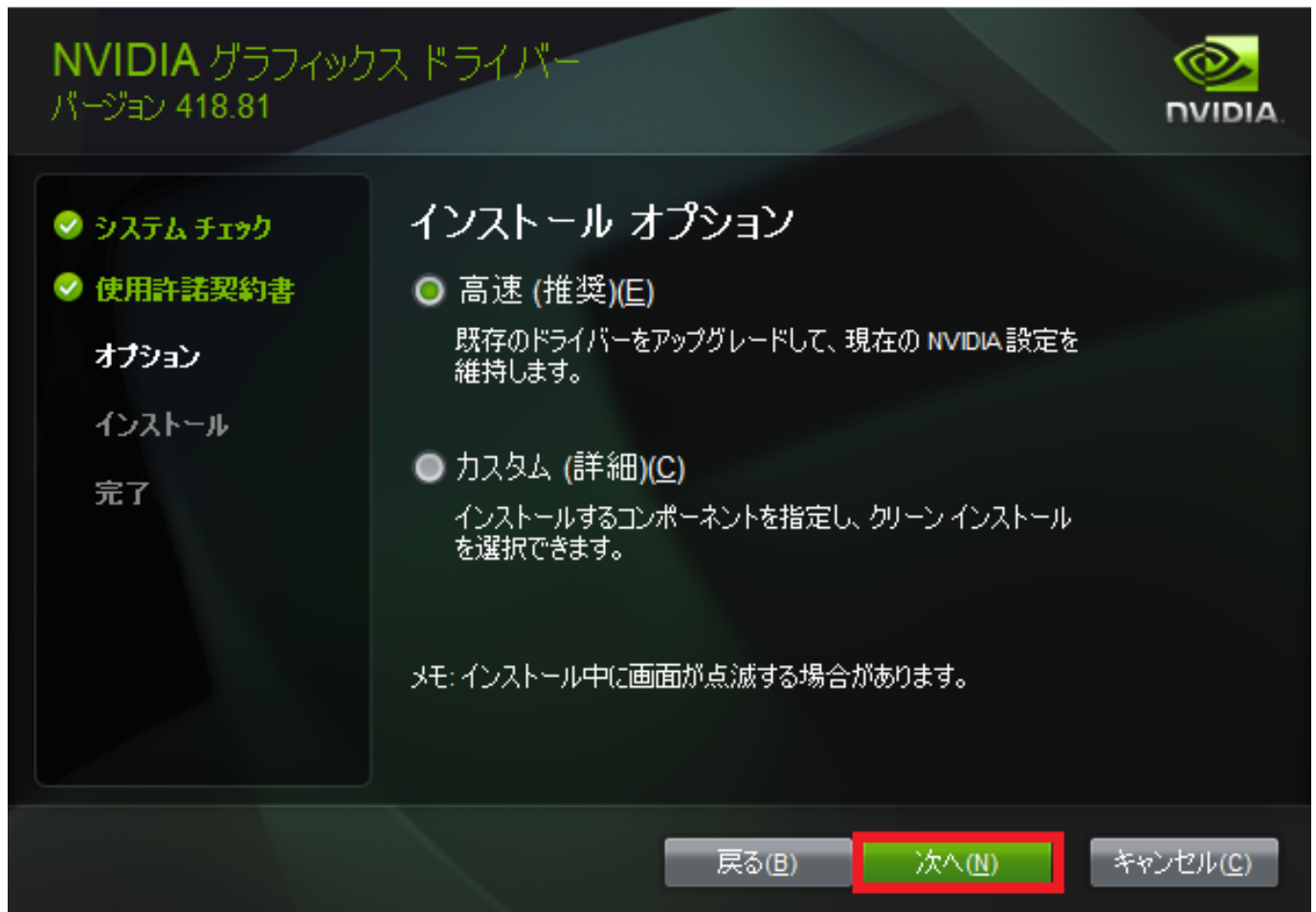


- ・「次へ」ボタンを押します

# インストール

NVIDIA インストーラー

— □ ×



- ・インストールが開始されます。緑のバーが右端に到達するまで待ちます

# インストール

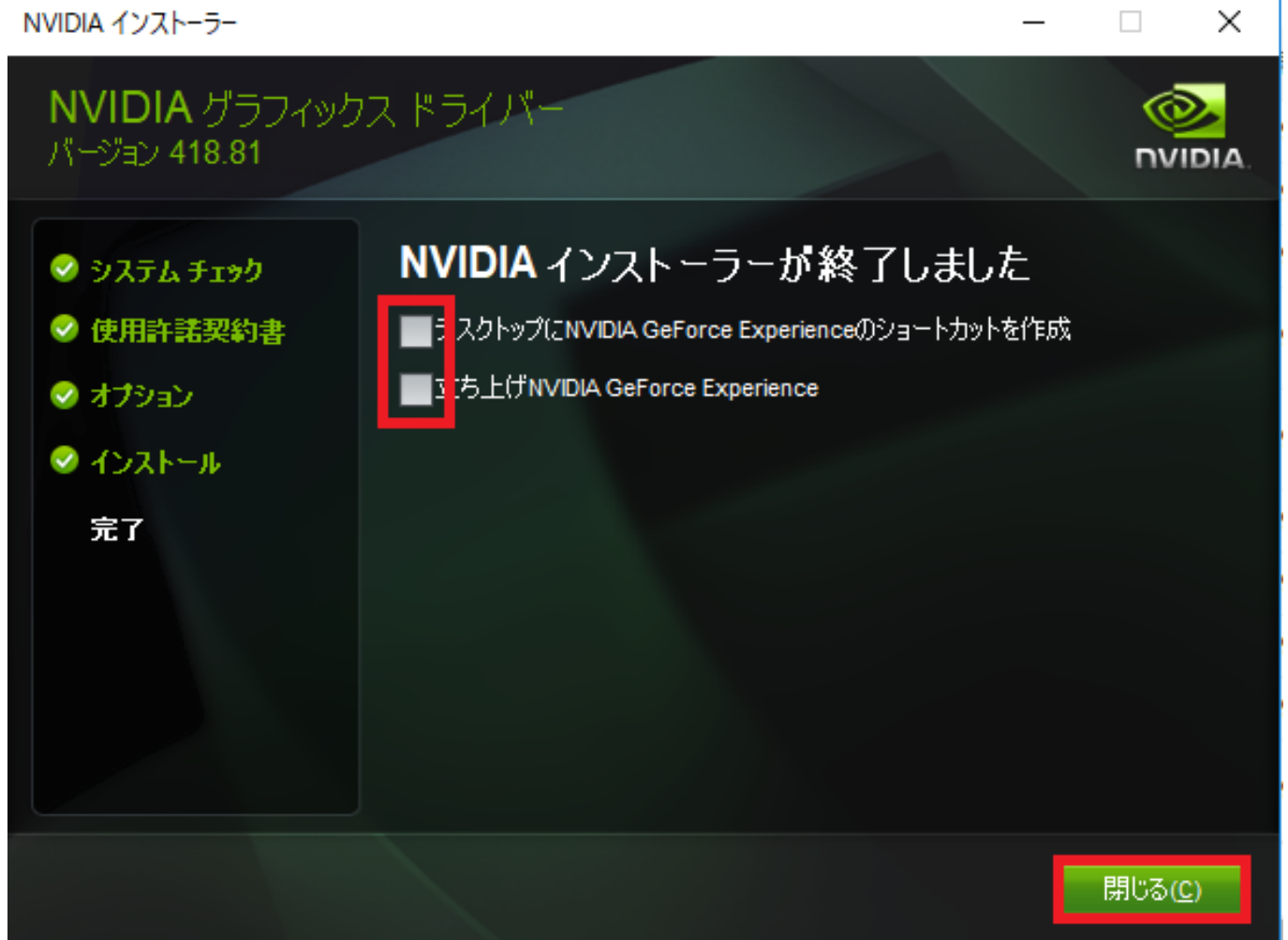
NVIDIA インストーラー



・下記の画面にて、赤枠内のチェックを外し、「閉じる」ボタンを押した後、**PCを再起動**することで、ドライバ更新は完了です。



# インストール



## 【AMDの更新方法】

・AMDのホームページ「[AMDドライバーとサポート](#)」より、Search for your productのプルダウンを押し、「型番」を選択します。

# インストール

## AMDドライバーとサポート



AMD Radeon Software ADRENALIN 2019

優れた操作性を  
巧みな設計。細部まで入念に作成。直観的な

詳細を読む

AMDグラフィックス製品で互換性のある最新ドライバーを検索する方法

AMDドライバー自動検出ツールを使用してグラフィックス・ドライバーを取得

AMDグラフィックスとモデルを特

Search for your product

or select your product from

- 選択してください -

Graphics

Professional Graphics

Processors with graphics

Chipsets

プロセッサ

Embedded

送信

search all products

AMD Radeon R7 M350

AMD Radeon R7 M340

AMD Radeon R7 265

AMD Radeon R7 260X

AMD Radeon R7 260

AMD Radeon R7 250X

AMD Radeon R7 250

AMD Radeon R7 240

AMD Radeon R7 M270

AMD Radeon R7 M265X

・送信ボタンを押すとOSの選択画面が表示しますので、使用PCにあったWindowsのバージョンを開きます。

Auto-Detect and Install (自動インストール) のダウンロードをクリックします。

# インストール

– Windows 10 - 64-Bit Edition

Radeon Software			
Revision Number	File Size	Release Date	
Adrenalin 2019 Edition 19.2.1 Optional	327 MB	2/4/2019	<a href="#">ダウンロード*</a>
<a href="#">- Driver Details</a>			
<a href="#">Release Notes</a>			


---

Radeon Software			
Revision Number	File Size	Release Date	
Adrenalin 2019 Edition 19.1.1	327 MB	1/21/2019	<a href="#">ダウンロード*</a>
<a href="#">- Driver Details</a>			
<a href="#">Release Notes</a>			

---

Auto-Detect and Install			
	File Size	Release Date	
	25 MB	2/4/2019	<a href="#">ダウンロード*</a>

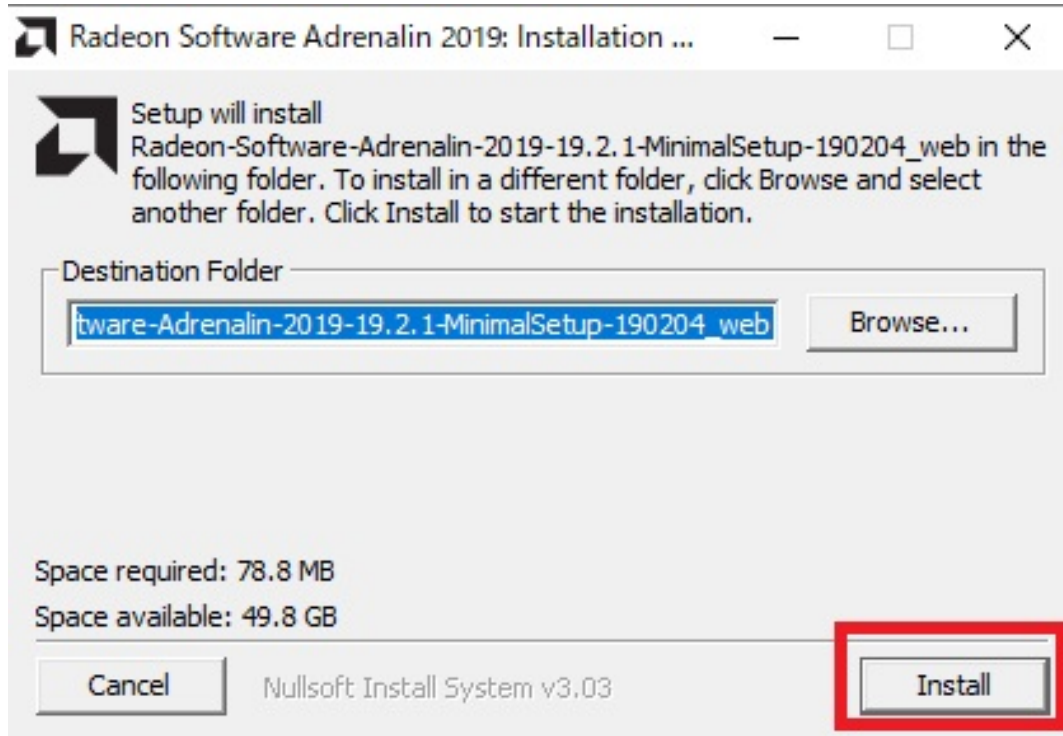
- ・ ファイルを任意の場所に保存し、ファイルを実行します。



radeon-software-adrenalin-2019-19.2.1-minimalsetup-190204\_web.exe

- ・ インストーラーが起動しますので、そのままインストールを進めます。

# インストール



- ・ **PCを再起動後**、新しいドライバーが反映されます。

一意的なソリューション ID: #1909

製作者: 近石

最終更新: 2019-02-06 17:21