

RIKCAD11をインストールしたが、各ツールが無い/少ない

RIKCAD11をインストールし、RIKCAD11を起動した際、

「補助線」、「レイヤーコントロール」等、普段、表示される各ツールが表示されない、または少ない場合、以下をご確認下さい

1. RIKCADを起動している場合は、全て画面を閉じ、終了させておく
2. RIKCAD11インストールランチャーを下記サイトからインストールランチャーのダウンロードをする

[インストールランチャーのダウンロードはこちら](#)

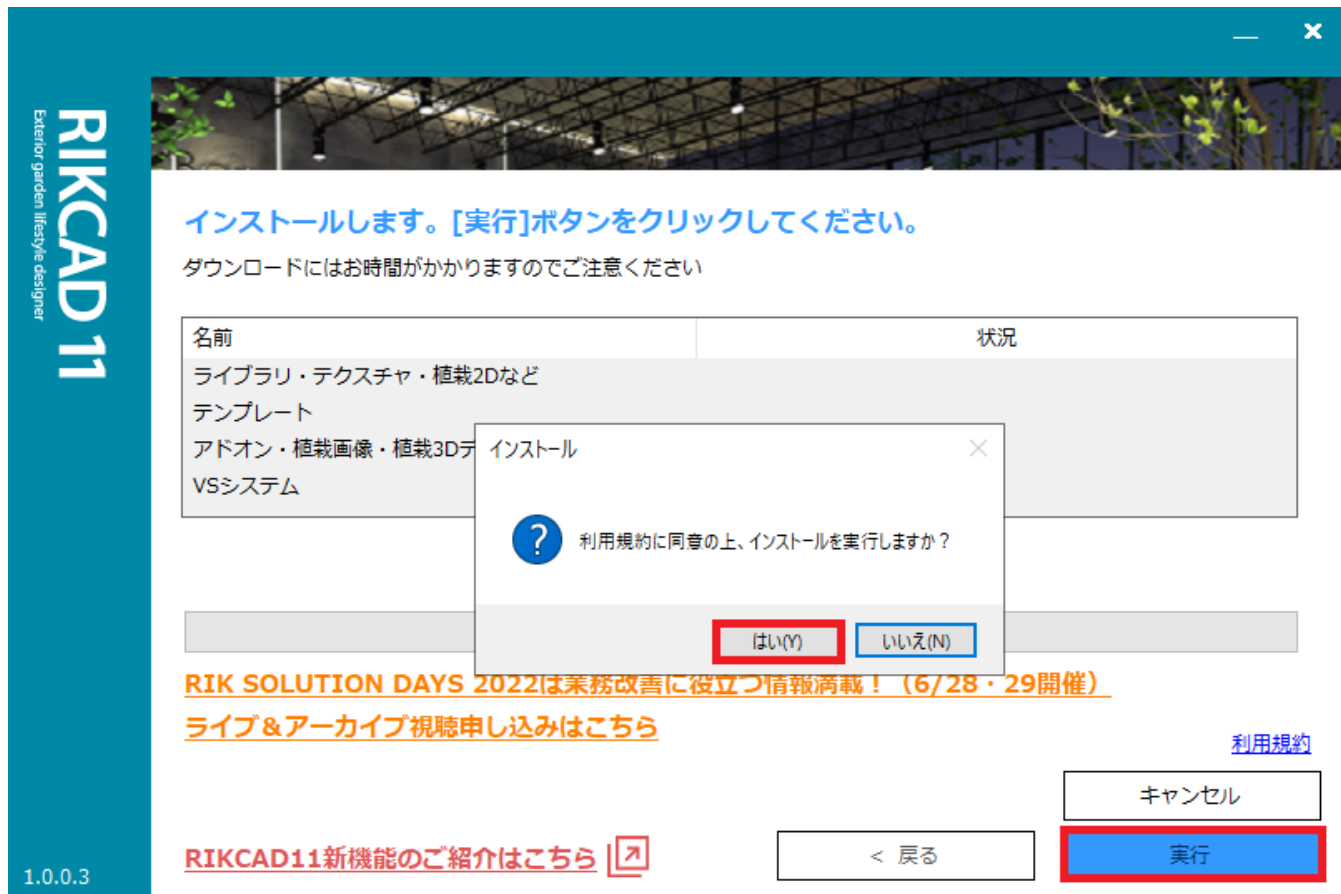
ダウンロードにはパスワードが必要です。ご不明な場合は「support@rikcorp.jp」までお問い合わせください。

3. ダウンロードした「RIKCAD11-installer.exe」を開く
4. インストールランチャー右上、「ライブラリ・テンプレート・アドオン」欄に「**インストール済み**」の表示があるか確認する
(既にインストール済の表示がある場合は[こちら](#))



RIKCAD 11

5.インストール済の表示がない場合、
「ライブラリ・テンプレート・アドオン」をクリック>次の画面右下「実行」クリック>「はい」クリック
でインストールを進める



上記画面、右側「状況」欄の4行全てに「完了」が表示されると、インストール完了です。
(各種データをダウンロードしながらインストールを行う為、暫く時間が掛かる。「完了」表示が出るまで待つ)
インストールランチャーを閉じます

6.RIKCAD11を起動させ、各ツールが表示されたかを確認する
各ツールがまだ表示されない場合、以下7.の手順へ進んで下さい

7.RIKCAD11を起動している場合は、全て画面を閉じ、終了させておく

8.PCのエクスプローラー画面より、
「C:\Users\〇〇〇 () \AppData\Roaming\Graphisoft」と進む
ページ 2 / 6

RIKCAD 11

() PCのログイン名、会社名等が入ります

PC

3D オブジェクト

ダウンロード

デスクトップ

ドキュメント

ピクチャ

ビデオ

ミュージック

OS (C:)

DATA (D:)

マイザイル

RIKCAD11

RikFileData

RikFileManager

RikFileManager - コピー

RIKMng

RIKMngData

RIKフォトタッチ

RIK見積DATA

Symantec

temp

Windows

ユーザー

建物Gsm修復

2022/06/23 14:24

2022/05/20 10:57

2022/06/09 13:34

2018/04/16 10:38

2021/03/11 10:53

2021/09/30 10:00

2019/11/21 16:13

2021/07/06 13:59

2022/05/13 23:47

2022/06/25 8:36

2022/06/25 15:11

2021/06/25 11:50

2020/01/22 13:52

ファイル フォルダー

ファイル フォルダー

ファイル フォルダー

ファイル フォルダー

ファイル フォルダー

ファイル フォルダー

ファイル フォルダー

ファイル フォルダー

ファイル フォルダー

ファイル フォルダー

ファイル フォルダー

ファイル フォルダー

ファイル フォルダー

← → ↕ ↑

PC > OS (C:) > ユーザー

▼ ↺

OneDrive

PC

3D オブジェクト

ダウンロード

デスクトップ

ドキュメント

ピクチャ

ビデオ

ミュージック

OS (C:)

名前

更新日時

種類

サイズ

Default

2022/02/12 1:06

ファイル フォルダー

Default

2021/02/07 21:59

ファイル フォルダー

バフリック

2021/06/25 11:50

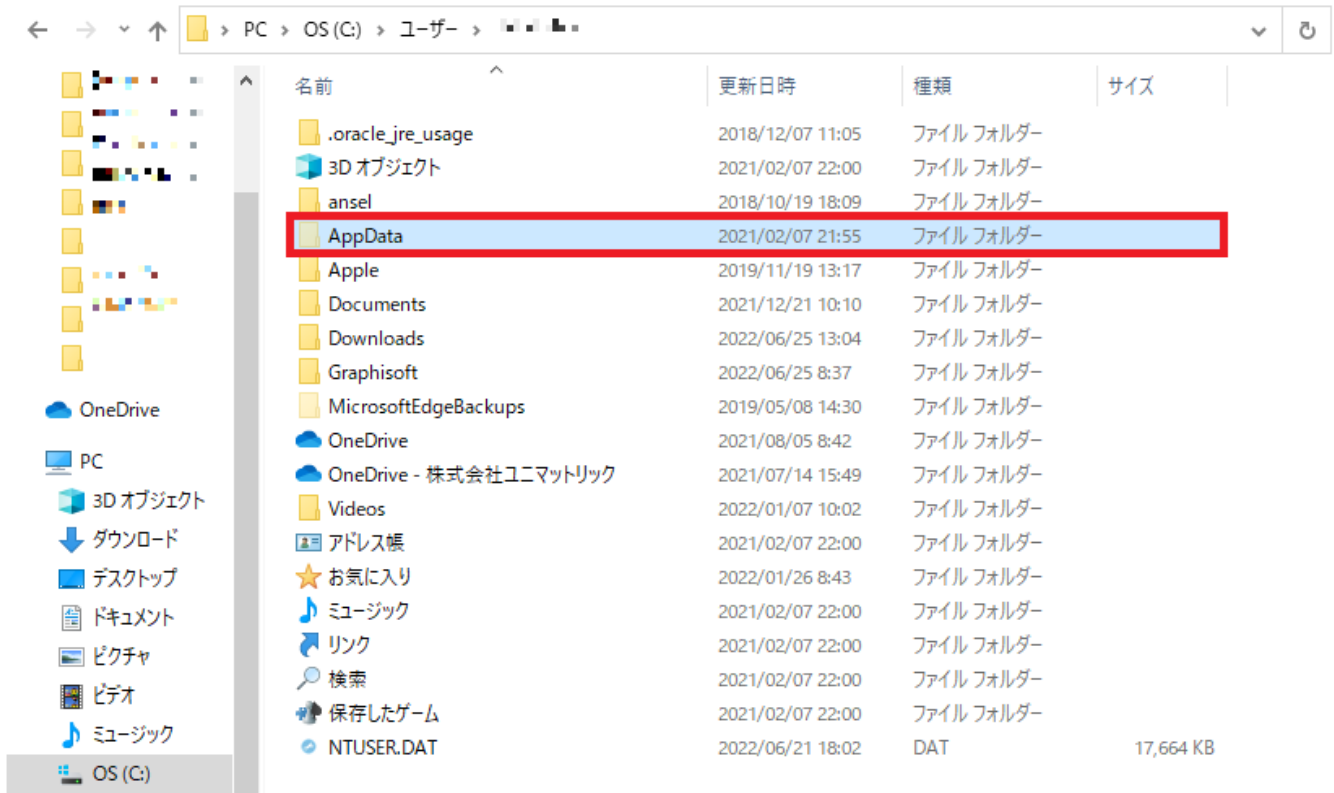
ファイル フォルダー

バフリック

2021/02/07 21:52

ファイル フォルダー

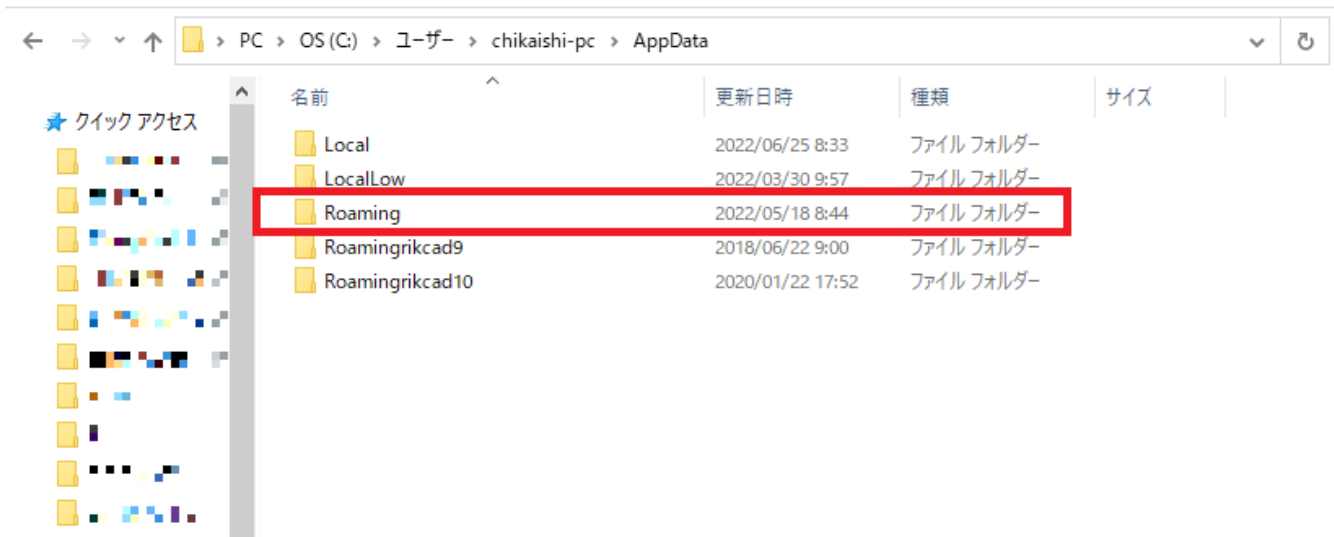
RIKCAD 11



【ワンポイント】

「AppData」が表示されない場合は、PCの設定が必要です。

[設定方法はこちら](#)



RIKCAD 11

← → ↕ ↑ PC > OS (C:) > ユーザー > [ユーザー名] > AppData > Roaming					▼ ↺
名前	更新日時	種類	サイズ		
3CXPhone for Windows	2020/10/07 23:52	ファイル フォルダー			
Adobe	2021/12/01 14:55	ファイル フォルダー			
AnyDesk	2022/02/17 14:21	ファイル フォルダー			
Apowersoft	2019/07/04 9:21	ファイル フォルダー			
Apple Computer	2018/03/22 9:23	ファイル フォルダー			
Bandicam Company	2019/07/05 11:51	ファイル フォルダー			
Blackmagic Design	2021/05/27 12:49	ファイル フォルダー			
CallTriggerCmd	2020/05/18 11:51	ファイル フォルダー			
ChatWork	2020/12/03 15:48	ファイル フォルダー			
CommonoFactory	2021/06/28 10:22	ファイル フォルダー			
Fenrir Inc	2018/03/26 11:09	ファイル フォルダー			
FileZilla	2021/03/27 9:33	ファイル フォルダー			
GIMP	2019/02/15 17:42	ファイル フォルダー			
Graphisoft	2022/06/17 13:48	ファイル フォルダー			
Hplus	2018/06/01 13:43	ファイル フォルダー			
Install.GS	2022/01/11 17:14	ファイル フォルダー			
InstallShield	2020/07/02 18:05	ファイル フォルダー			
Intel Corporation	2018/03/20 14:42	ファイル フォルダー			
Jabra Direct	2022/06/25 14:52	ファイル フォルダー			
JabraSDK	2022/06/25 8:34	ファイル フォルダー			
Macromedia	2018/03/20 17:29	ファイル フォルダー			
MAXON	2022/06/13 14:44	ファイル フォルダー			
Microsoft	2021/12/06 9:36	ファイル フォルダー			
Microsoft Teams	2018/10/26 12:54	ファイル フォルダー			

9. 「RIKCAD 11.0.0 JPN R1」のフォルダを削除する

← → ↕ ↑ PC > OS (C:) > ユーザー > [ユーザー名] > AppData > Roaming > Graphisoft					▼ ↺
名前	更新日時	種類	サイズ		
ARCHICAD-64 9.0.0 JPN R8	2018/08/23 9:14	ファイル フォルダー			
ARCHICAD-64 9.0.0 JPN R9	2018/09/27 11:25	ファイル フォルダー			
ARCHICAD-64 9.0.0 JPN R12	2018/12/19 16:57	ファイル フォルダー			
ARCHICAD-64 9.0.0 JPN R14	2019/03/07 10:05	ファイル フォルダー			
ARCHICAD-64 20.0.0 INT R1 CONV	2018/06/07 11:37	ファイル フォルダー			
ArchiCAD-64 Corbusier INT CONV 7009	2018/04/10 10:32	ファイル フォルダー			
ARCHICAD-64 v2018 INT CONV 6001	2020/07/16 16:37	ファイル フォルダー			
Dxf-Dwg Preferences AC 4.0.0 JPN	2018/08/04 17:48	ファイル フォルダー			
Dxf-Dwg Preferences AC 5.0.0 JPN	2019/04/10 18:02	ファイル フォルダー			
Dxf-Dwg Preferences AC 9.0 JPN	2018/04/13 14:59	ファイル フォルダー			
LicenseManager 20.0.0 JPN R1	2018/05/25 16:54	ファイル フォルダー			
PlotMaker 3.0.0 JPN R13	2021/02/22 15:46	ファイル フォルダー			
RIKCAD 10.0.0 JPN R1 RIKCAD	2022/06/24 13:39	ファイル フォルダー			
RIKCAD 11.0.0 JPN R1 RIKCAD	2022/06/24 16:05	ファイル フォルダー			
RIKCAD21 3.0.0 JPN R14	2021/10/07 16:18	ファイル フォルダー			
RIKCAD21 5.0.0 JPN R4	2022/06/16 11:34	ファイル フォルダー			

10.RIKCAD11を起動し、各ツールが表示されたか確認する

一意的なソリューション ID: #1989

製作者: 近石

最終更新: 2022-09-09 04:41